

CONTPAQi

Software empresarial fácil y completo

Para ser más eficiente
en tus procesos

Cuentas con
CONTPAQi

www.contpaqi.com

Carta Técnica



CONTPAQi®

Factura
electrónica

Haz clic [aquí](#) si deseas consultar la carta técnica en formato PDF.

Carta Técnica CONTPAQi®

Factura electrónica 11.1.1

Versión: 11.1.1

20231227



Licenciamiento

Esta versión de **CONTPAQi® Factura electrónica 11.1.1** utiliza **AppKey 23** incluida en el instalador.

Los sistemas indicados a continuación comparten licenciamiento, por lo que se deberá tomar en cuenta la compatibilidad para las series de **Licenciamiento**:

Serie del sistema:	Compatible con:
CONTPAQi® Factura electrónica 11	CONTPAQi® Comercial Start/Pro 8
CONTPAQi® Factura electrónica 11	CONTPAQi® Comercial Premium 9

Toma en cuenta que, si en un equipo se tiene instalados sistemas de versiones menores a las especificadas en la tabla anterior, **no** se tendrá compatibilidad. Si se tuviese casos de instalaciones de este tipo, te sugerimos planificar la actualización hasta contar con las versiones liberadas, con la finalidad de evitar que tus sistemas queden inaccesibles.

Ejemplo: Si tienes una instalación con **CONTPAQi® Factura electrónica** versión **8.0.1** y **comparte serie** con **CONTPAQi® Comercial Start/Pro** versión **3**, esta, **no** será compatible, y no podrás usar el sistema de versión inferior hasta actualizar a una versión mayor.



Recuerda

Al actualizar una versión, es **OBLIGATORIO** cerrar el sistema, sobre todo si cuentas con una versión en Red. Programa el proceso de actualización y avisa oportunamente a los usuarios de las terminales antes de ejecutarlo.



Importante

Si vas a utilizar **CONTPAQi® Factura electrónica 11.0.0** en máquinas virtuales, es opcional instalar el **Servidor de Licencias Común**.

En los sistemas **CONTPAQi®** con **AppKey** versión **21** el **SLC (Servidor de Licencias Común)** es opcional, sin embargo, si cuentas en ese mismo equipo con sistemas **CONTPAQi®** con versiones anteriores de **AppKey**, es necesaria su instalación.

Novedades



CONTPAQi®
Factura
electrónica

11



Copyright 2003 - 2023
Derechos Reservados Computación en Acción, S.A. de C.V.

Actualización del Complemento Carta Porte versión 3.0

C-518382

Beneficio

En esta versión, se actualiza el **Complemento Carta Porte** a la versión **3.0** para que puedas utilizarlo en tus documentos CFDI e incluirlo en tus "XML "(Ingreso y Traslado), y de esta manera cumplir con las disposiciones fiscales, por lo que se realizan las siguientes mejoras para dicho complemento (Autotransporte Federal Punto a Punto).


-  Mejoras en los catálogos de **Medios de transporte**
-  Nuevo diseño en el flujo de captura para Carta Porte 3.0
-  Nuevas plantillas para documentos con Complemento Carta Porte 3.0



Importante

- La versión 3.0 del **Complemento Carta Porte** entró en vigor el *25 de noviembre de 2023*; por lo que, a partir de esta fecha hasta el *31 diciembre de 2023* se tendrá un periodo de convivencia de la versión **3.0** y la **2.0**.
- A partir del **1 de enero de 2024** únicamente será válida la emisión del CFDI con la versión **3.0** del complemento **Carta Porte**.

Preview is not available



Mejoras en los catálogos de Medios de transporte

Beneficio

En esta versión, se añaden algunos campos de captura en algunos medios de transporte para el manejo del **Complemento Carta Porte** versión **3.0** desde el catálogo de "Medios de transporte".

Configuración

Medios de transporte:

- 1. Al seleccionar un tipo de transporte: "Autotransporte", se visualizará el nuevo campo de captura **Peso bruto vehicular (Tn)** toneladas:

Medios de transporte

Guardar

Nuevo

Borrar

Ayuda

Cerrar

Código:*CL01

Nombre:*Camión

Fecha de Registro:18/12/2023

Tipo de transporte:*Autotransporte

Datos Generales

Tipo de permiso SCT:TPAF02F3

Conf. vehicular:F3

Número de permiso:

Placas vehículo:

Nombre aseguradora:

Número de póliza:

Modelo del vehículo (año):

Peso bruto (Tn):1,000.00

* Obligatorio



Importante

La validación del **Peso bruto vehicular (Tn)** se realiza al momento del timbrado, por lo que en este catálogo, este dato puede estar en cero y será correcto.

- 2. Cuando se elija un tipo de transporte: "**Marítimo**", se mostrará el nuevo campo de captura **Puntal**:

Medios de transporte

Guardar Nuevo Borrar Ayuda Cerrar

Código:* M01
Nombre:* Barco

Fecha de Registro:
18/12/2023

Tipo de transporte:* Marítimo

1 Datos Generales 2 Datos Marítimos

Nacionalidad: F3
Número OMI:
Unidades arqueo:
Certificado ITC:

Eslora:
Manga:
Calado:
Puntal: 10
Línea naviera:
Agente naviero:
Autorización agente: F3

* Obligatorio

3. Se incrementa el tamaño de caracteres para el campo **Matrícula** para el tipo de transporte "Aeronave":

Medios de transporte

✓

Guardar

📄

Nuevo

✕

Borrar

?

Ayuda

🔒

Cerrar

Código:*A01

Nombre:*Avión

Fecha de Registro:18/12/2023

Tipo de transporte:*Aéreo

1 Datos Generales

Tipo de permiso SCT:TPAF15F3

Número de permiso:

Nombre aseguradora:

Número de póliza:

Tipo:CA142F3

Matrícula:FACF787848919977

* Obligatorio



Consideración

En el catálogo Medios de transporte, los únicos datos obligatorios de captura son los que están indicados con asterisco (*), por ejemplo; Código, Nombre y Tipo de Medio de Transporte, el resto de los datos son opcionales y servirán de referencia para una captura rápida en la ventana de "Carta Porte 3.0".

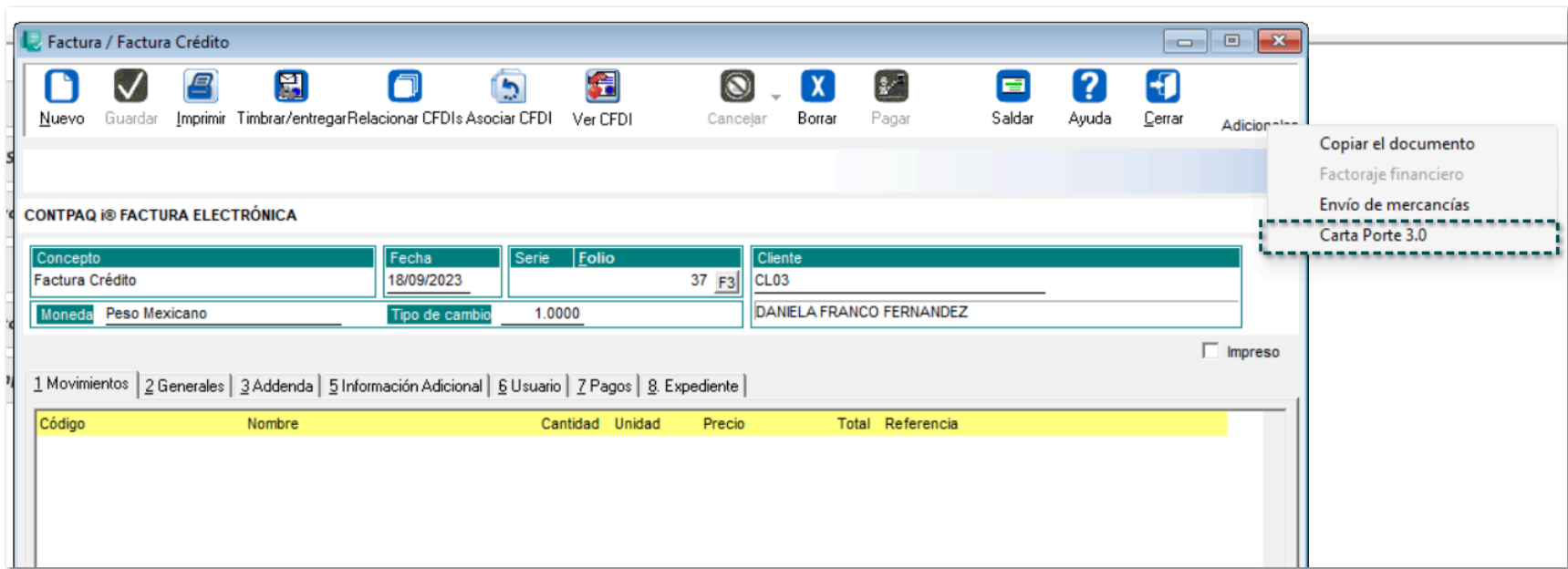
Nueva opción "Carta Porte 3.0" desde el botón Adicionales del documento.

Beneficio

En esta versión, se adiciona la opción **Carta Porte 3.0** desde el botón "Adicionales" del documento para poder acceder al proceso de captura para el complemento **Carta Porte** versión **3.0**.

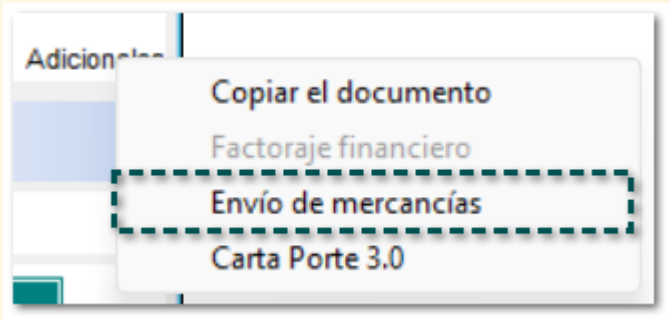
Configuración

Dentro del botón **Adicionales** del documento / **Carta Porte 3.0**:



Importante

Toma en cuenta que aún se mostrará la opción "Envío de mercancías" que es para el **Complemento Carta Porte versión 2.0**, y se podrá seguir utilizando en la captura de mercancías sólo para dicha versión mientras exista la convivencia entre versiones del complemento.



Al momento de acceder a la opción, se mostrará la ventana **Carta Porte**, para poder capturar la información del complemento **Carta Porte** versión **3.0** del proceso de captura de mercancías.

Carta Porte

✓

Aceptar

X

Cerrar

GeneralesMedios de TransporteUbicacionesMercancíasGenerar Documento

Documento

Fecha	Concepto	Serie	Folio	Cliente	Dirección de envío	Total
12/15/2023	Factura Crédito		1	ARANDANOS ARANDAS SC DE RL DE CV	.	116

Presione F6 para consultar el documento seleccionado

Carta Porte

Versión:

3.0

Folio IdCCP:

CCCC0759-20b3-415b-8c00-c2044a00aac3

Transporte internacional:

No

ISTMO

Registro ISTMO:

No



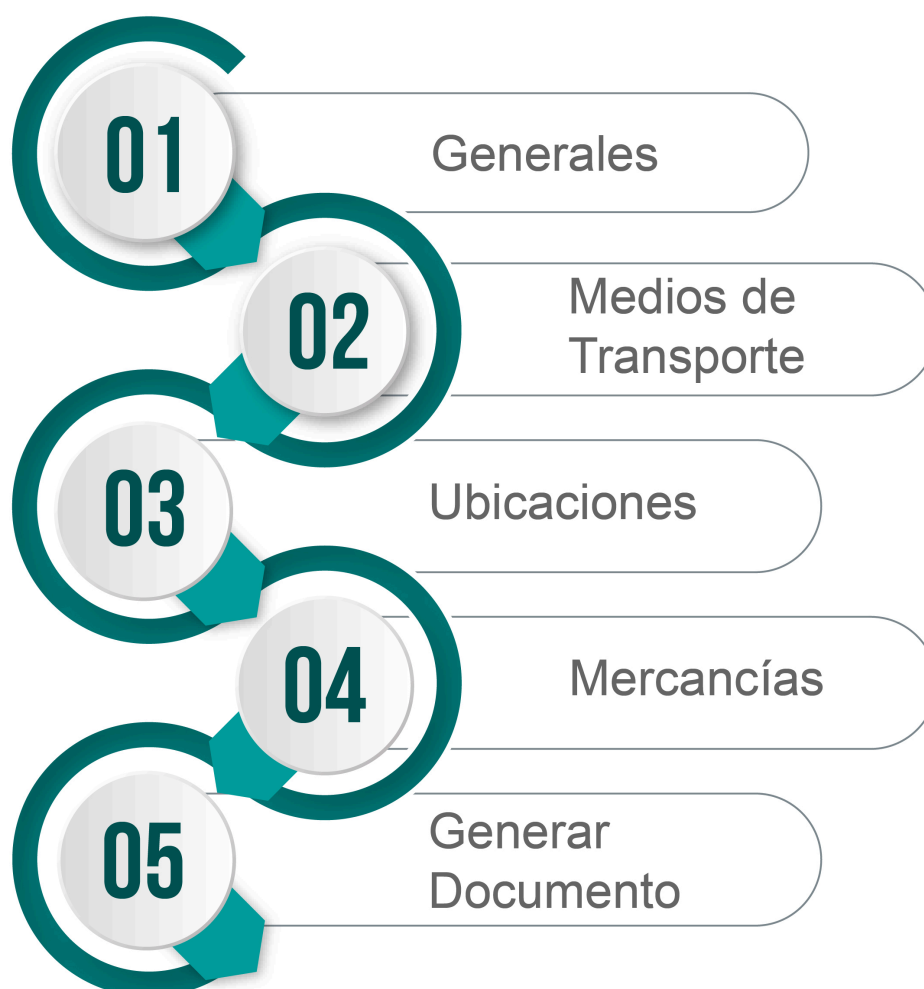
Importante

Solo se podrán manejar hasta **99 mercancías** por **Complemento Carta Porte**.

Nuevo diseño en el flujo de captura para Carta Porte 3.0

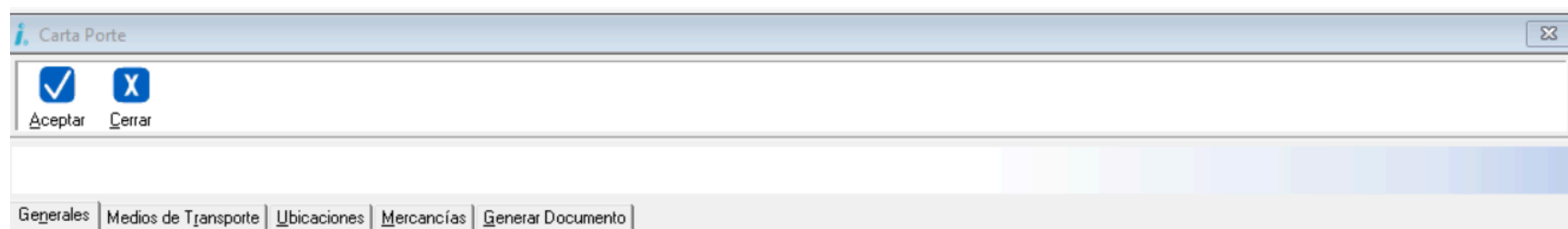
A partir de esta versión, se agrega la nueva ventana **Carta Porte** para la captura de datos e información de las mercancías para el **Complemento Carta Porte** versión **3.0**, el nuevo flujo para generar el documento será el siguiente:

El nuevo proceso para la captura del **Complemento Carta Porte 3.0** y generación del documento será a través de las siguientes pestañas:



Nota

Por omisión, al abrir la ventana, se posicionará en la pestaña **Generales**.



Para consultar la información más a detalle, consulta nuestro [caso práctico](#) del **Complemento Carta Porte** versión **3.0**.

Generales

Desde la pestaña **Generales**, deberás capturar la información que se visualizará en el nodo <cartaporte30:CartaPorte> dentro del **XML**:

Paso

Acción

1

Al ingresar a la ventana, se posicionará en la pestaña **Generales**:

Carta Porte

Aceptar

Cerrar

Generales

Medios de Transporte

Ubicaciones

Mercancías

Generar Documento

Documento

Fecha	Concepto	Serie	Folio	Cliente	Dirección de envío
12/18/2023	CARTA PORTE 3.0		46	DANIELA FRANCO FERNANDEZ	.

Presione F6 para consultar el documento seleccionado

Carta Porte

Versión:

3.0

Folio IdCCP:

CCC714b4-8b41-4e5b-8cec-431e232dbb41

Transporte internacional:

No

ISTMO

Registro ISTMO:

No



Importante

En **CONTPAQi® Factura electrónica** solo podrás trabajar con el documento actual, la **Carta Porte 3.0**, y no podrás *agregar* o *eliminar* más documentos.

Carta Porte

☒ Aceptar ☒ Cerrar

Generales | Medios de Transporte | Ubicaciones | Mercancías | Generar Documento

Documento

Fecha	Concepto	Serie	Folio	Cliente	Dirección de envío
12/15/2023	Factura Crédito		1	ARANDANOS ARANDAS SC DE RL DE CV	.

Presione F6 para consultar el documento seleccionado

2

Desde la sección **Carta Porte**, por omisión se mostrará la versión 3.0 y el *IdCCP*, el cual es el identificador único del documento, por lo que éstos no podrán ser modificados.

Carta Porte

☒ Aceptar ☒ Cerrar

Generales | Medios de Transporte | Ubicaciones | Mercancías | Generar Documento

Documento

Fecha	Concepto	Serie	Folio	Cliente	Dirección de envío
12/18/2023	CARTA PORTE 3.0		46	DANIELA FRANCO FERNANDEZ	.

Presione F6 para consultar el documento seleccionado

Carta Porte

Versión: 3.0

Folio IdCCP: CCC714b4-6b41-4e5b-8cec-431e232dbb41

Transporte internacional: No

ISTMO

Registro ISTMO: No



Nota

En caso de **cerrar** y volver a ingresar a la ventana del proceso por el proceso de captura del **Complemento Carta Porte 3.0**, la información del *IdCCP* cambiará.

Transporte internacional:

Indica si los bienes y/o mercancías que son transportadas ingresan o salen del territorio nacional.

En caso de seleccionar **Sí**, en el campo "Transporte internacional", se habilitarán los siguientes campos:

- Elige la **Entrada** o **Salida**, para indica si los bienes y/o mercancías ingresan o salen del territorio nacional.
- El **Régimen aduanero**, es un nuevo campo en el cual mediante el botón **<F3>**, podrás seleccionar el tipo de régimen aduanero asociado con el traslado de los bienes y/o mercancías de procedencia extranjera mostrando su *Clave y Descripción*.
- Mediante el botón **<F3>** elige el **País** de origen o destino de los bienes y/o mercancías que se trasladan por los medios de transporte.
- Selecciona la **Vía** de **Entrada / Salida**, y mostrará la vía (transporte) de ingreso o salida de los bienes y/o mercancías del territorio nacional.

Carta Porte

✓

X

Aceptar

Cerrar

Generales

Medios de Transporte

Ubicaciones

Mercancías

Generar Documento

Documento

Fecha	Concepto	Serie	Folio	Cliente	Dirección de envío
12/18/2023	CARTA PORTE 3.0		46	DANIELA FRANCO FERNANDEZ	.

Presione F6 para consultar el documento seleccionado

Carta Porte

Versión:

3.0

Folio IdCCP:

CCC714b4-6b41-4e5b-8cec-431e232dbb41

Transporte internacional:

Sí

Entrada / salida:

Régimen aduanero:

F3

País de origen / destino:

F3

Vía Entrada / Salida:



Nota

Sólo se podrán seleccionar uno de los **4** medios de transporte disponibles:

- Autotransporte
- Marítimo
- Aéreo
- Ferroviario

En esta sección, tendrás la posibilidad de capturar la información de los territorios que colindan entre u es una franja que divide dos terrenos distintos.

Carta Porte

✓

✕

Aceptar

Cerrar

GeneralesMedios de TransporteUbicacionesMercancíasGenerar Documento

Documento

Fecha	Concepto	Serie	Folio	Cliente	Dirección de envío
12/18/2023	CARTA PORTE 3.0		46	DANIELA FRANCO FERNANDEZ	.

Presione F6 para consultar el documento seleccionado

Carta Porte

Versión:3.0

Folio IdCCP:CCC714b4-6b41-4e5b-8cec-431e232dbb41

Transporte internacional:

Sí

Entrada / salida:

Entrada

Régimen aduanero:784564F3

País de origen / destino:MéxicoF3

Vía Entrada / Salida:

Autotransporte

ISTMO

Registro ISTMO:

No

• **Registro ISTMO:** Mostrará las regiones, si el traslado de los bienes y/o mercancías se realiza al interior de los Polos de Desarrollo para el Bienestar del istmo de Tehuantepec. **Si / No.**

En caso de seleccionar "Sí" en **Registro ISTMO**, se habilitarán los siguientes campos a llenar:

- **Ubicación polo origen:** Mediante el botón **<F3>**, podrás seleccionar la región en donde inicia el traslado de los bienes y/o mercancías al interior de los Polos de Desarrollo para el Bienestar del istmo de Tehuantepec.
- **Ubicación polo destino:** Podrás elegir con el botón **<F3>**, la región donde termina el traslado de los bienes y/o mercancías al interior de los Polos de Desarrollo para el Bienestar del istmo de Tehuantepec.



Generales Medios de Transporte Ubicaciones Mercancías Generar Documento

Documento

Fecha	Concepto	Serie	Folio	Cliente	Dirección de envío
12/18/2023	CARTA PORTE 3.0		46	DANIELA FRANCO FERNANDEZ	.

Presione F6 para consultar el documento seleccionado

Carta Porte

Versión: 3.0
 Folio IdCCP: CCC714b4-6b41-4e5b-8cec-431e232dbb41
 Transporte internacional:
 Entrada / salida:
 Régimen aguanero: 784564 F3
 País de origen / destino: México F3
 Vía Entrada / Salida:

ISTMO

Registro ISTMO:
 Ubicación polo origen: 01 F3 Coatzacoalcos I
 Ubicación polo destino: 06 F3 San Blas Atempa

Medios de Transporte

Desde esta pestaña, tendrás la posibilidad de capturar la información que es necesaria para obtener los datos de "vehículos" y "transportistas" que están involucrados en el traslado del envío de mercancía del **Complemento Carta Porte** versión **3.0**.

Acción



i. Carta Porte

☒ Aceptar
☐ Cerrar

Generales |
 Medios de Transporte |
 Ubicaciones |
 Mercancías |
 Generar Documento

Medio de Transporte
[Catálogo Medios de transporte](#)

CL01	F3	Camión
TPAF02	F3	Transporte privado de carga.
Permiso	Número	
Configuración	F3	
Aseguradora	Póliza	Placa / matrícula Modelo Peso bruto vehicular
		0 1,000.00

Información adicional del medio de transporte seleccionado

	Remolques	
Prima:	Tipo	Placa
Seguro de carga:	F3 F6	
Póliza de carga:		
Seguro medio ambiente:	F3 F6	
Póliza medio ambiente:		

Figuras de transporte - Operadores

	F3	
	F3	

Figuras de transporte - Propietarios

	F3	Partes:	F6	
	F3		F6	

Figuras de transporte - Arrendadores

	F3	Partes:	F6	
	F3		F6	

Importante

Sólo se podrán seleccionar uno de los **4** medios de transporte disponibles:

- Autotransporte
- Marítimo
- Aéreo
- Ferroviario

Al dar clic en el botón <F3>, se abrirá la ventana para poder elegir el medio de transportación.

Código	Nombre
CL01	Camión
M01	Barco
A01	Avión

Verifica que la información del transporte se muestra automáticamente, y captura los datos faltantes o transportación seleccionado.

Medio de Transporte	
CL01	Camión
TPAF02	Transporte privado de carga.
Permiso	Número
Configuración	
Aseguradora	Póliza
Placa / matrícula	0
Modelo	1,000.00
Peso bruto vehicular	

Información adicional del medio de transporte seleccionado	
Prima:	
Seguro de carga:	
Póliza de carga:	
Seguro medio ambiente:	
Póliza medio ambiente:	

Remolques	
Tipo	Placa

Figuras de transporte - Operadores	

Figuras de transporte - Propietarios	
	Partes:

Figuras de transporte - Arrendadores	
	Partes:

2

Desde el apartado **Información adicional del medio de transporte seleccionado**, llena la información

Carta Porte

✓

✕

AceptarCerrar

GeneralesMedios de TransporteUbicacionesMercancíasGenerar Documento

Medio de Transporte

Catálogo Medios de transporte

CL01F3Camión

TPAF02F3Transporte privado de carga.

PermisoNúmero

ConfiguraciónF3

AseguradoraPólizaPlaca / matrículaModeloPeso bruto vehicular

01,000.00

Información adicional del medio de transporte seleccionado

Prima:5987419

Seguro de carga:06509874

Póliza de carga:104297117

Seguro medio ambiente:187-2879-0

Póliza medio ambiente:11897517-0

Remolques

TipoPlaca

F3F6

F3F6

3

En la sección **Figuras de transporte** captura la siguiente información para:

- **Operadores**, selecciona a través del botón <F3> al operador del transporte.
- **Propietarios**, elige mediante el botón <F3> al propietario del transporte.
- **Arrendadores**, elige con el botón <F3> al arrendador del transporte.



Aceptar



Cerrar

Generales Medios de Transporte Ubicaciones Mercancías Generar Documento

Medio de Transporte

[Catálogo Medios de transporte](#)

CL01 F3 Camión

TPAF02 F3 Transporte privado de carga.

Permiso Número

Configuración F3

Aseguradora Póliza Placa / matrícula Modelo Peso bruto vehicular

Información adicional del medio de transporte seleccionado

Prima: 5987419

Seguro de carga: 06509874

Póliza de carga: 104297117

Seguro medio ambiente: 187-2879-0

Póliza medio ambiente: 11897517-0

Remolques

Tipo	Placa
F3 F6	
F3 F6	

Figuras de transporte - Operadores

Felipe Garcia F3 AAA010101AAA 457714979145

F3

Figuras de transporte - Propietarios

Daniela Franco F3 FAFD930711N87 Partes: PT02 F6

F3 F6

Figuras de transporte - Arrendadores

Christian Perez F3 AAA010101AAA Partes: PT02 F6

F3 F6



Nota

Toma en cuenta que, los campos correspondientes se mostrarán de acuerdo al medio de transporte seleccionado.

Ubicaciones

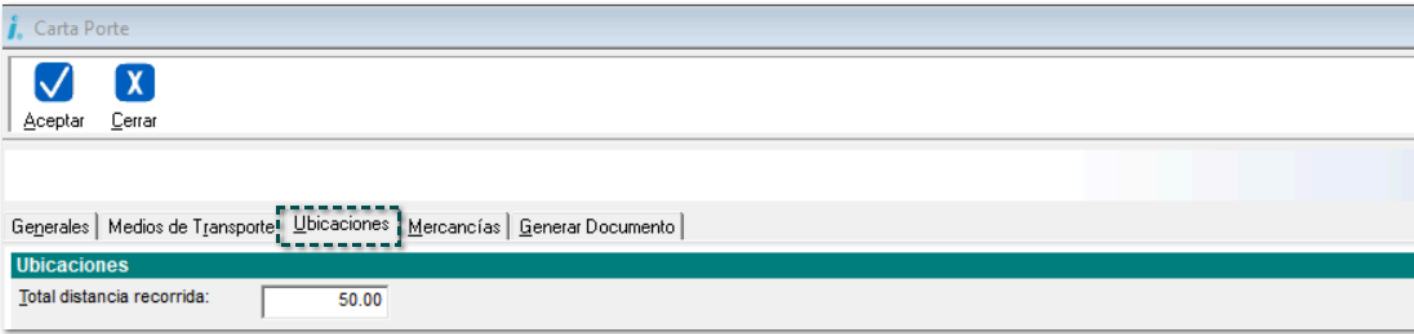
En esta pestaña, podrás definir las direcciones **Origen** y **Destino** con la información requerida para el proceso de captura del **Complemento Carta Porte 3.0**.

Paso

Acción

1

En caso de haber seleccionado el medio de transporte "Autotransporte", dentro de la pestaña **Ubicaciones** en kilómetros.



The screenshot shows the 'Carta Porte' application window. At the top, there are two buttons: 'Aceptar' (with a checkmark icon) and 'Cerrar' (with an 'X' icon). Below these is a tabbed interface with five tabs: 'Generales', 'Medios de Transporte', 'Ubicaciones', 'Mercancías', and 'Generar Documento'. The 'Ubicaciones' tab is currently selected and highlighted in green. Below the tabs, there is a label 'Total distancia recorrida:' followed by a text input field containing the value '50.00'.



Importante

El campo **Total distancia recorrida** es acumulativa de acuerdo a las ubicaciones registradas, y sólo se mostrará cuando se seleccione el medio de transporte "Ferroviario" o "Autotransporte", por lo que se registrará en kilómetros de la distancia recorrida entre la ubicación de origen y la de destino parcial o final, por los distintos medios de transporte que trasladan los bienes y/o mercancías.

2

Al dar clic en el botón **Definir ubicaciones**, se abrirá la ventana "Ubicaciones origen y destino de las mercancías" correspondiente.
Por omisión, aparecerá en la **Ubicación 1 / Origen** la dirección del "Emisor".



Importante

En caso de que ya tengas capturada información se mostrarán las ubicaciones "Origen" de cada movimiento (Dirección del almacén y Dirección de la empresa en caso de existir), y la ubicación "Destino" (Dirección de envío del documento).

Ventana "Ubicaciones origen y destino de las mercancías" para tipo de transporte:

Autotransporte:

1 Ubicación / Origen OR000001

País:

México

F3

Código postal:

44820

Estado:

Jalisco

F3

Municipio:

Guadalajara

F3

Ciudad:

Guadalajara

F3

Colonia:

Tetlán II

F3

Calle:

LUIS M. FREGOSO

1111

14

Núm. Exterior

Interior

Referencia:

Remitente:

ZUÑ-920208-KL4

ZAPATERIA URTADO ÑERI

R.F.C.

Nombre

En caso de RFC extranjero

NumRegIdTrib:

Residencia:

México

F3

2 Ubicación / Destino DE000001

Seleccionar dirección del cliente

País:

México

F3

Código postal:

45403

Estado:

Jalisco

F3

Municipio:

Tonalá

F3

Ciudad:

Tonalá

F3

Colonia:

Lomas de La Soledad

F3

Calle:

Tonalá

3234

Núm. Exterior

Interior

Referencia:

Gasolinería a un costado

Destinatario:

XAXX-010101-000

PÚBLICO EN GENERAL

R.F.C.

Nombre

En caso de RFC extranjero

NumRegIdTrib:

Residencia:

México

F3

Fecha hora:

2023-11-17T16:03:19

ID Destino:

DE000001

Distancia:

100.00

Agregar ubicación

Eliminar última ubicación

Finalizar

Mediante este botón podrás agregar más direcciones en esta misma ventana.

Tendrás la posibilidad de Eliminar la última ubicación agregada en la ventana.

Una vez terminada la captura de información, haz clic en el botón Finalizar.

Marítimo:

1 Ubicación / Origen OR000001

País:

México

F3

Código postal:

44600

Estado:

Jalisco

F3

Municipio:

Guadalajara

F3

Ciudad:

Guadalajara

F3

Colonia:

Ladrón de Guevara

F3

Calle:

Miguel Hidalgo

435

Núm. Exterior

Interior

Referencia:

Oxxo

Remitente:

EKU-900317-3C9

ESCUELA KEMPER URGATE SA DE CV

R.F.C.

Nombre

En caso de RFC extranjero

NumRegIdTrib:

Residencia:

México

F3

2 Ubicación / Destino DE000001

Seleccionar dirección del cliente

País:

México

F3

Código postal:

44820

Estado:

Jalisco

F3

Municipio:

Guadalajara

F3

Ciudad:

Guadalajara

F3

Colonia:

Aldama Tetlán

F3

Calle:

Luis M Fregoso

245

12

Núm. Exterior

Interior

Referencia:

7 Eleven

Destinatario:

AAR-110504-6AB

ARANDANOD DE MÉXICO

R.F.C.

Nombre

En caso de RFC extranjero

NumRegIdTrib:

Residencia:

México

F3

Fecha hora:

2023-12-12T17:03:19

ID Destino:

DE000001

Tipo:

Destino Final

Estación:

EA0424

F3

Navegación:

Altura

F3

Agregar ubicación

Eliminar última ubicación


Ferroviario:

Consideración

- De acuerdo al **transporte** seleccionado, la ventana muestra información de cada tipo de "Medio de transporte", por ejemplo (Distancia, Estación, Tipo, Navegación, entre otros datos).
- En esta nueva ventana del proceso de captura para **Complemento Carta Porte 3.0**, podrás agregar hasta 2 **Ubicaciones / Destino**.
- Toma en cuenta que en esta versión **3.0** del complemento, agrega el nuevo campo **Referencia**.
- En caso de tener un **RFC extranjero**, se deberán llenar los campos "NumRegIdTrib" y "Residencia Fiscal".

En caso de RFC extranjero NumRegIdTrib: Residencia: México F3

3 Podrás visualizar la ruta de los diferentes destinos para la recolección / entrega de mercancía.

 Carta Porte

☒ Aceptar ☐ X Cerrar

Generales | Medios de Transporte | **Ubicaciones** | Mercancías | Generar Documento

Ubicaciones

Total distancia recorrida: 1,000.00

Ubicación / parada	Acción	Fecha	Código
44600, Calle de la Empresa 435, Ladrón de Guevara, Guadalajara, Jalisco	Recolectar	2023-12-18T18:57:44	OR
45187, Bosque Desierto de los Leones 1107, Bosques Del Centinela II, Zapopan, Jalisco	Entregar	2023-12-18T18:57:44	DE

Mercancías

Dentro de la pestaña **Mercancías**, podrás añadir la información de las mercancías para el proceso de envío con el **Complemento Carta Porte** versión **3.0**.



Importante

Toma en cuenta que, deberás tener información capturada en la pestaña **Ubicaciones**, de lo contrario, no podrás seguir con el proceso y el llenado de datos en la pestaña **Mercancías**.

Paso

Acción

1

En la pestaña **Mercancías**, captura la siguiente información:

- **Número de mercancías:** Número total de los bienes y/o mercancías que se trasladan.
- **Peso neto total (en kilogramos):** Suma de los valores indicados en el atributo “PesoNeto” del nodo “D
- **Unidad de peso (podrás seleccionar mediante el botón <F3> la unidad correspondiente):** Clave de la
- de los bienes y/o mercancías.
- **Cargo por tasación:** Monto del importe pagado por la tasación de los bienes y/o mercancías.
- **Peso bruto total (en kilogramos):** Suma del peso bruto total estimado de los bienes y/o mercancías.
- **Logística Inversa / Recolección / Devolución (Nuevo campo):** Expresará si se hace uso de alg
- recolección o devolución para el traslado de los bienes y / o mercancías.

Carta Porte

Aceptar

Cerrar

GeneralesMedios de TransporteUbicacionesMercancíasGenerar Documento

Mercancías

Número de mercancías:1Unidad de peso:H87F3PiezaPeso bruto total:1.000

Peso neto total:.000Cargo por tasación:.00Logística inversa / Recolección / Devolución:No

Cantidad	Descripción	Clave Producto	Clave Unidad	U
1000.00	Mesas	22101905	E48	U



Importante

Sólo se mostrarán las mercancías del documento, por lo que los Servicios **no** se visualizarán al momento de generar el documento para el proceso de captura de **Complemento Carta Porte. 3.0**.

2

Al dar clic en el botón **Definir Mercancías**, se abrirá la ventana "Definición de mercancías" para poder

Definición de las mercancías

✓

X

AceptarCerrar

Documento

18/12/202346.00FAFD930711N87DANIELA FRANCO FERNANDEZ

Movimiento

PR2Mesas1,000.00100

Omitir movimiento

Recuperar valor para las mercancías

Borrar el valor de las mercancías

Primero

Anterior

1 de 1

Siguiente

Mercancia - Bienes a transportar

Bienes a transportar: 22101905

Descripción: Mesas

Clave STCC:

Cantidad: 1,000.00

Clave unidad: E48F3F6

Unidad: Unidad de servicio

Unidad dimensiones: Centímetros

Ancho: 0

Alto: 0

Largo:

Material peligroso

Clave: F3

Embalaje: F3

Descripción:

Peso en Kg.: 1.000

Valor mercancía: .00

Moneda: MXNF3

Cantidad transportada

Guías de identificación

Transp. internacional

COFEPRIS

Cantidad	ID Origen	Ubicación	ID Destino	Ubicación
----------	-----------	-----------	------------	-----------

En la sección **Documento**, se mostrará la información de las mercancías registradas.

Definición de las mercancías

✓

X

Aceptar
Cerrar

Documento

8/12/2023

46.00

FAFD930711N87

DANIELA FRANCO FERNANDEZ

Movimiento

PR2

Mesas

1,000.00

100

Omitir movimiento

Recuperar valor para las mercancías

Borrar el valor de las mercancías

Primero

Anterior

1 de 1

Siguiente

Mercancía - Bienes a transportar

Bienes a transportar: 22101905

Descripción: Mesas

Clave STCC:

Cantidad: 1,000.00

Clave unidad: E48

Unidad: Unidad de servicio

Unidad dimensiones: Centímetros

Ancho: 0

Alto: 0

Largo:

Material peligroso

Clave: F3

Embalaje: F3

Descripción:

Peso en Kg.: 1.000

Valor mercancía: .00

Moneda: MXN

Cantidad transportada

Guías de identificación

Transp. internacional

COEPRIS

Cantidad	ID Origen	Ubicación	ID Destino	Ubicación
----------	-----------	-----------	------------	-----------

3

Desde la sección **Mercancía - Bienes a transportar**, llena la información faltante:

Definición de las mercancías

Aceptar

Cerrar

Documento

18/12/2023

46.00

FAFD930711N87

DANIELA FRANCO FERNANDEZ

Movimiento

PR2

Mesas

1,000.00

10

Omitir movimiento

Recuperar valor para las mercancías

Borrar el valor de las mercancías

Primero

Anterior

1 de 1

Siguiente

Mercancía - Bienes a transportar

Bienes a transportar: 22101905

Descripción: Mesas

Clave STCC:

Cantidad: 1,000.00

Clave unidad: E48

F3

F6

Unidad: Unidad de servicio

Unidad dimensiones: Centímetros

Ancho: 0

Alto: 0

Largo:

Material peligroso

Clave: F3

Embalaje: F3

Descripción:

Peso en Kg.: 1.000

Valor mercancía: .00

Moneda: MXN

F3

Cantidad transportada

Guías de identificación

Transp. internacional

COFEPRIS

Cantidad	ID Origen	Ubicación	ID Destino	Ubicación
----------	-----------	-----------	------------	-----------

Consideración

Toma en cuenta que algunos datos estarán **deshabilitados** o **habilitados** de acuerdo al medio de transporte que seleccionó.

4

Una vez terminado de capturar las mercancías a transportar, ingresa a las siguientes pestañas, para poder

- Cantidad transportada
- Guías de identificación
- Transp. internacional
- COFEPRIS

Te indicará la cantidad de los bienes y/o mercancías que se trasladan a través de los distintos medios de puntos, a fin de identificar el punto de origen y destino correspondiente para el proceso de captura del

Cantidad transportada

Guías de identificación

Transp. internacional

COFEPRIS

Cantidad	ID Origen	Ubicación	ID Destino	Ubicación
1.00	OR000001	44600, Calle de la Empresa 435, Jalisco, Guadalajara	DE000001	45187, Bosque Desierto de lo

i Ve a la pestaña **Guías de identificación** y haz clic en el botón "Capturar":

Cantidad transportada

Guías de identificación

Transp. internacional

COFEPRIS

Número de guía	Descripción	Peso (Kg)
----------------	-------------	-----------

Se abrirá una ventana para poder capturar la información. Una vez capturada la información, haz clic e

Cantidad transportada	Guías de identificación	Transp. internacional	COFEPRIS
Cantidad	ID Origen	Ubicación	ID Destino Ubicación
1.00	OR000001	44600, Calle de la Empresa 435, Jalisco, Guadalajara	DE000001 45187, Bosque Desierto de los

Cantidad transportada	Guías de identificación	Transp. internacional	COFEPRIS
Número de guía	Descripción	Peso (Kg)	

Se abrirá una ventana para poder capturar la información. Una vez capturada la información, haz clic e

Carta Porte 3.0

Nuevo

Guardar

Borrar

Finalizar

Nombre del control>

Guías de identificación

Primero

Anterior

1 de 1

Siguiente

Número de Guía:

4871581

Descripción:

Paquete pesado

Peso (Kg):

100.000

Nota

En caso estar configurando un documento de **Carta Porte Traslado**, será necesario definir las "Guías de identificación" el traslado de mercancías.

Desde la pestaña, podrás visualizar la información del (los) número(s) de guía(s) que se encuentren trasladada(n) dentro del territorio nacional.

Cantidad transportada		Guías de identificación	Transp. internacional	COFEPRIS
Número de guía	Descripción	Peso (Kg)		
4871581	Paquete pesado	100.000		

i La pestaña **Transp. internacional** aparecerá cuando se seleccione "Sí" en el **Trasporte internacional** de Carta Porte.

Ingresa la información necesaria de las mercancías, y haz clic en el botón **Capturar**:

Cantidad transportada	Guías de identificación	Transp. internacional	COFEPRIS
Fracción arancelaria: 0901110400		F3	UUID comercio exterior: - - - -
Tipo materia			
Descripción materia:			
Información aduanera			
Tipo documento	Núm. pedimento	Ident. documento aduanero	RFC Importador

Nota

Al seleccionar "Sí" en el **Transporte internacional** de la pestaña también captura la información correspondiente.

Generales	Medios de Transporte	Ubicaciones	Mercancías	Generar Documento
Documentos				
Fecha	Concepto	Serie	Folio	Cliente
12/12/2023	Factura al Contado	FCon	1	SABINO ARAUJO AMADOR
Presione F6 para consultar el documento seleccionado				
Carta Porte				
Versión:	3.0			
Folio IdCCP:	CCC47dc2-395d-43b3-b291-eece59993dc8			
Transporte internacional:	Sí			
Entrada / salida:	Entrada			
Régimen aduanero:	IMD			
País de origen / destino:	México			
Vía Entrada / Salida:	Marítimo			

Se mostrará una ventana donde podrás capturar la información aduanera. Al terminar haz clic en el botón

Carta Porte 3.0

Nuevo Guardar **Finalizar**

Información aduanera

Primero Anterior 1 de 1 Siguiente

Tipo de Documento: 01 F3 Pedimento
 Núm pedimento: S 78 9791 185555
 Ident. documento aduanero: 64104
 RFC Importador: AAA-010101-AAA

i En la pestaña **COFEPRIS**, tendrás la posibilidad de capturar la clasificación del producto o mercancía, los medios de transporte y que debe contar con autorización por la autoridad correspondiente.

Toma en cuenta que, de acuerdo al **Sector COFEPRIS** que hayas seleccionado, se mostrarán los campos disponibles para la captura de información.

Cantidad transportada Guías de identificación Transporte internacional Detalle **COFEPRIS**

Sector COFEPRIS: 01 F3 Ingrediente activo: Nombre químico:
 Denom. genérica prod.: PRUEBAS1 Denom. distintiva prod.: PRUEBAS2 Fabricante:
 Fecha caducidad: 2312-20-24 Lote medicamento: 12 Forma farmacéutica:
 Cond. esp. transp.: 03 F3 Folio registro sanitario: 234 Permiso import.:
 Folio imp. VUCEM: 87 Núm. CAS: Razón Social E. I.:
 Num. Reg. San. Plag.: Datos fabricante: Datos formulador:
 Datos maquilador: Uso autorizado:

Nota

Para más información de las reglas de validación **COFEPRIS** clic [aquí](#).

6

Por último, haz clic en el botón **Aceptar**.

7

Te regresará a la ventana **Mercancías**, donde podrás visualizar los productos o mercancías a trasladar

Carta Porte

☒

Aceptar

☐

Cerrar

Carta Porte

☒

Aceptar

☐

Cerrar

GeneralesMedios de TransporteUbicacionesMercancíasGenerar Documento

Mercancías

Número de mercancías:1Unidad de peso:H87F3PiezaPeso bruto total:1.000

Peso neto total:.000Cargo por tasación:.00Logística inversa / Recolección / Devolución:No

Cantidad	Descripción	Clave Producto	Clave Unidad	U
1000.00	Mesas	22101905	E48	U

Generar documento

Para generar el documento en el proceso de captura del **Complemento Carta Porte** versión **3.0**, realiza lo siguiente:

Paso

Acción

1

Dentro de la pestaña **Generar Documento**, de la sección "Información del documento de carta porte" botón <F3> un concepto para la generación del documento.

The screenshot shows the 'Carta Porte' application window. At the top, there are buttons for 'Aceptar' (Accept) and 'Cerrar' (Close). Below these are tabs for 'Generales', 'Medios de Transporte', 'Ubicaciones', 'Mercancías', and 'Generar Documento'. The 'Generar Documento' tab is active and highlighted with a dashed green border. Inside this tab, there is a section titled 'Información del documento de carta porte'. It contains several input fields: 'Concepto:' with a dropdown menu and a button labeled 'F3'; 'Fecha:' with the value '18/12/2023'; 'Moneda:' with the value 'Peso Mexicano' and a button labeled 'F3'; 'Cliente:' with the value 'CL03' and a button labeled 'F3', followed by the text 'DANIELA FRANCO FERNANDEZ' and the ID 'FAFD930711N87'. At the bottom of this section, there is a button labeled 'F6 Eliminar'. Below the input fields, there is a label 'Documento de carta porte generado'.



Importante

Por omisión, se mostrará el "cliente" configurado en el documento seleccionado, la "fecha" de generación del documento y la "moneda".

En la ventana para seleccionar el concepto, se mostrarán los conceptos registrados en el sistema.

The screenshot shows the 'Seleccione el concepto' (Select the concept) dialog box. It has a title bar with standard window controls. Below the title bar, there are buttons for 'Aceptar' (Accept) with a green checkmark, 'Cancelar' (Cancel) with a red X, 'Refrescar' (Refresh), and a help icon. There is a dropdown menu labeled 'Que Comience con...' and a text input field. Below these, there are labels 'Criterio de búsqueda' and 'Expresión a buscar'. The main area of the dialog is a list box containing the following concepts: 'Factura Crédito', 'Factura al Contado', 'Recibo de Arrendamiento', 'Factura QR', 'Factura Global', 'Factura Global de Tickets', 'FACTURA INE', and 'CARTA PORTE 3.0'. At the bottom of the dialog, there is a row of keyboard shortcuts: '<Enter> Seleccionar', '<F5> Refrescar', '<Esc> Cancelar', and '<Ctrl+Enter> Regresar cursor al Inicio'.

Haz doble clic para seleccionar un concepto:

Seleccione el concepto

✓ Aceptar ✗ Cancelar Refrescar ?

Que Comience con...

Criterio de búsqueda Expresión a buscar

Concepto
Factura Crédito
Factura al Contado
Recibo de Arrendamiento
Factura QR
Factura Global
Factura Global de Tickets
FACTURA INE
CARTA PORTE 3.0

<Enter> Seleccionar <F5> Refrescar <Esc> Cancelar <Ctrl+Enter> Regresar cursor al Inicio

2

Se mostrará el concepto seleccionado, ya que para este ejemplo, se eligió un documento de tipo **Ingreso**.



Nota

En caso de seleccionar un concepto de tipo **Carta Porte**, no aparecerá el campo para elegir un "Servicio".

Para documentos de tipo **Ingreso**, deberás seleccionar también un "Servicio" que contenga un precio.

Carta Porte

✓ Aceptar ✗ Cerrar

Generales | Medios de Transporte | Ubicaciones | Mercancías | Generar Documento

Información del documento de carta porte

Concepto: CARTA PORTE 3.0 F3 Fecha: 18/12/2023 Moneda: Peso Mexicano F3

Cliente: CL03 F3 DANIELA FRANCO FERNANDEZ FAFD930711N87

Servicio: F3

Documento de carta porte generado F6 Eliminar



Consideración

Toma en cuenta que, al seleccionar un "**Servicio**", éste, deberá tener un precio definido, de lo contrario, **no** podrás timbrar el documento a generar.

Haz clic en el botón **Aceptar**.

Carta Porte

✓

Aceptar

X

Cerrar

Generales

Medios de Transporte

Ubicaciones

Mercancías

Generar Documento

Información del documento de carta porte

Concepto: CARTA PORTE 3.0

F3

Fecha: 18/12/2023

Moneda: Peso Mexicano

F3

Cliente: CL03

F3

DANIELA FRANCO FERNANDEZ

FAFD930711N87

Servicio: PR2

F3

Mesas

22101905

F6

Eliminar

Documento de carta porte generado

3 Se generará y abrirá automáticamente el documento para el complemento **Carta Porte** versión **3.0**:

Factura / CARTA PORTE 3.0

Guardar

Imprimir

Timbrar/entregar

Relacionar CFDIs

Asociar CFDI

Ver CFDI

Cancelar

Borrar

Pagar

Saldar

Ayuda

Concepto

CARTA PORTE 3.0

Fecha

18/12/2023

Serie

Folio

47 F3

Cliente

CL03

DANIELA FRANCO FERNANDEZ

1 Movimientos

2 Generales

3 Addenda

5 Información Adicional

6 Usuario

7 Pagos

8 Expediente

Código	Nombre	Cantidad	Unidad	Precio	Total	Referencia
PR2	Mesas	1.00		1,000.00	1,000.00	

En el apartado "Documento de carta porte generado", se mostrará el nombre del documento creado:

Carta Porte

✓ Aceptar ✕ Cerrar

Generales | Medios de Transporte | Ubicaciones | Mercancías | Generar Documento

Información del documento de carta porte

Concepto: CARTA PORTE 3.0 F3 Fecha: 18/12/2023 Moneda: Peso Mexicano F3

Cliente: CL03 F3 DANIELA FRANCO FERNANDEZ FAFD930711N87

Servicio: PR2 F3 Mesas 22101905

CARTA PORTE 3.0 47 F6 Eliminar

Documento de carta porte generado

4

Desde la pestaña **3. Información Adicional** sección "REFERENCIA Y OBSERVACIONES" del documento visualizar los datos capturados del complemento en modo consulta.

Factura / CARTA PORTE 3.0

Guardar Imprimir Timbrar/entregar Relacionar CFDIs Asociar CFDI Ver CFDI Cancelar Borrar Pagar Saldar Ayuda

CONTRAPAQ i® FACTURA ELECTRÓNICA

Concepto	Fecha	Serie	Folio	Cliente
CARTA PORTE 3.0	18/12/2023		47 F3	CL03
				DANIELA FRANCO FERNANDEZ

1 Movimientos | 2 Generales | 3 Addenda | **5 Información Adicional** | 6 Usuario | 7 Pagos | 8 Expediente

ANEXO 20 v 4.0

Lugar de expedición*: 44600

Forma de pago: 01 F3 Efectivo

Condiciones de Pago:

Uso del CFDI *: P01 F3

[No válido en Anexo 20 4.0] Por definir

Método de pago: Pago en una sola exhibición

Régimen fiscal: 616 F3 Sin obligaciones fiscales

Exportación: 01 F3 No aplica

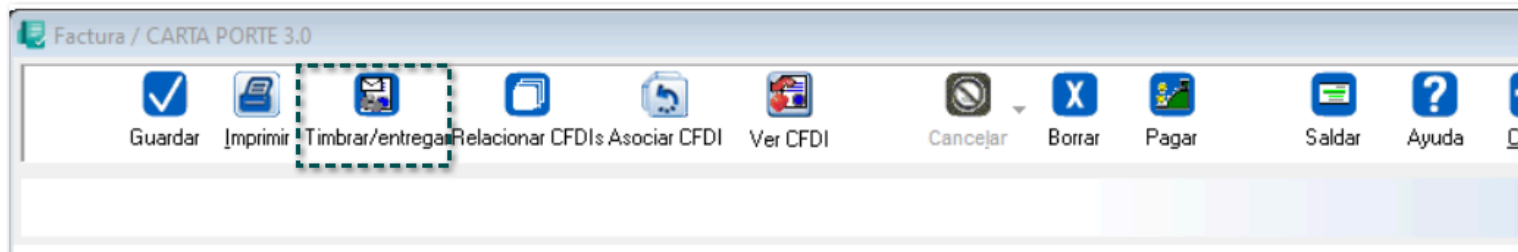
Referencia y observaciones:

Referencia:

Observaciones: [CartaPorte3.0]IdCCP=CCC714b4-6b41-4e5b-8cec-431e232dbb41
TranspInternac=SiRegimenAduanero=784564EntradaSalidaMerc=Entrada
PaisOrigenDestino=MEXViaEntradaSalida=01TotalDistRec=1000.
RegistroISTMO=SiUbicacionPoloOrigen=01UbicacionPoloDestino=06

5


Por último, timbra el documento:



Consideración

En caso de que se muestre un mensaje de error al momento de timbrar el documento, una opción será **borrar** el documento creado, y si aún no has cerrado la ventana **Carta Porte**, **elimina** el documento y corrige la información desde dicha ventana para volver a generarlo.

1.



2.

Información del documento de carta porte			
Concepto:	CARTA PORTE 3.0	F3	Fecha: 18/12/2023
Cliente:	CL03	F3	DANIELA FRANCO FERNANDEZ
Servicio:	PR2	F3	Mesas
			22101905
CARTA PORTE 3.0		47	F6 Eliminar
Documento de carta porte generado			

6

¡Y listo!, el documento se generará correctamente para poder enviar las mercancías a los diferentes destinos.



Nuevas plantillas para el Complemento Carta Porte 3.0.

Beneficio

A partir de ahora, se añaden nuevas plantillas para la **Representación Impresa (PDF)** en los documentos de tipo "Ingreso" y "Traslado", los cuales manejen el **Complemento Carta Porte versión 3.0**.

Configuración

Se incluyen las siguientes plantillas de formato digital por cada medio de transporte para el **Complemento Carta Porte** actualizado a la versión **3.0**, para mostrar e identificar la información de acuerdo al medio de transporte seleccionado.

1. "Plantilla_CartaPorte_30 - Autotransporte"
2. "Plantilla_CartaPorte_30 - Aereo"
3. "Plantilla_CartaPorte_30 - Maritimo"
4. "Plantilla_CartaPorte_30 - Ferroviario"



Nota

Estas nuevas plantillas servirán para el **Complemento Carta Porte** de tipo **Ingreso** y **Traslado**.

Ejemplos PDF con cada medio de transporte:

Autotransporte:

Emisor

ESCUELA KEMPER URGATE SA DE CV

RFC: EKU9003173C9

Régimen Fiscal: 601 - General de Ley Personas Morales

Lugar de Expedición: 44600

Receptor

ARANDANOS ARANDAS SC DE RL DE CV

RFC: AAR1105046A8

Uso CFDI: G03 - Gastos en general.

Domicilio: Florencia No. 123, Arandas Centro, C.P. 47180, Arandas, Jalisco, México

Forma de pago: 03 - Transferencia electrónica de fondos

Método de pago: PUE - Pago en una sola exhibición

Moneda: MXN - Peso Mexicano

Tipo de cambio:

Folio: FI - 29

Fecha Emisión: 26/12/2023

Tipo Comprobante: I - Ingreso

Folio Fiscal (UUID): DEEEB3CA-8A09-4A32-8756-DB83CADA9DF8

No. Serie Certificado SAT: 30001000000400002495

No. Certificado Emisor: 30001000000500003416

Clave de Confirmación:

Cantidad	Unidad	Clave Unidad SAT	Clave Producto/Servicio	Concepto/Descripción	Valor Unitario	Descuentos	Impuestos	Importe
1.00	.	E48 - Unidad de servicio	78101800 - Transporte de carga por carretera	Flete	150.00	0.00	002 - IVA - 24.00	150.00

TIPO RELACIÓN: -
CFDI RELACIONADO:

Este documento es una representación impresa de un CFDI

SELLO DIGITAL DEL SAT:
smKPa9/karHtlylBbpfsfI68gtc0pFZ1cJeLLRlmuEmR3/mso+dSuSAj+N0uCvipmdvLVd43qIQtmK8LFVMm5fi5C1jYtILYo8PxaXTVGJhMADj7Q+n69LEXYTvBzQ6bvm3eLU8scFdZ5Z7DqFb9b7uHspXoeRsHwAMON/iz+KHdzQimjEzcJVNqABaaYzfw0HvlyJsl6AWgill/+DK/x198+ULDhm0AUIQghMeRTKbsF1oTXw6sSk9cLxHAnq8lrrBp+dpdtW6hb3CR89JAhxEBDNiRcsOTpEgCx4qeJDoYH9CNC+cMjDUJriCXN2klo/uHPrMU0JaLhVSA8ow==

SELLO DIGITAL DEL CFDI:
S+LSOqbGXmRWNWqkFoA29YsSO4IRUuwi6OM9REzpnbfMq44N61Div9PJLRSjRtSLiXjKPXokBal/rtn5Myub/ECf5NnjMXGH6xH/DXxooKUFVPSAAuDSVYaa5xiO/tyyMrq76ZNgEik6RVg6wfiTgiDg8kXW3Orchr+A5G/vuKGDkdR/NzSLpdyzq6kBZ2VKXk+Trt+UL4cRcwhRMNB2HvVKqAgrdAu2dzehepXGxfmXFL9V7MZMbf3MT2Cjd9w36GXSzLjAoORDzrhJmipJbvQJC2FudPHGzI412vuUnImwPochRKDqS0TV32tS9GVTslpSGoX7LIP1BOWhq3w==

CADENA ORIGINAL DEL COMPLEMENTO DE CERTIFICACIÓN DIGITAL DEL SAT:
||1.1||DEEEB3CA-8A09-4A32-8756-DB83CADA9DF8|2023-12-26T14:27:34|MAS0810247C0|smKPa9/karHtlylBbpfsfI68gtc0pFZ1cJeLLRlmuEmR3/mso+dSuSAj+N0uCvipmdvLVd43qIQtmK8LFVMm5fi5C1jYtILYo8PxaXTVGJhMADj7Q+n69LEXYTvBzQ6bvm3eLU8scFdZ5Z7DqFb9b7uHspXoeRsHwAMON/iz+KHdzQimjEzcJVNqABaaYzfw0HvlyJsl6AWgill/+DK/x198+ULDhm0AUIQghMeRTKbsF1oTXw6sSk9cLxHAnq8lrrBp+dpdtW6hb3CR89JAhxEBDNiRcsOTpEgCx4qeJDoYH9CNC+cMjDUJriCXN2klo/uHPrMU0JaLhVSA8ow==|30001000000400002495||

CARTA PORTE - AUTOTRANSPORTE

Transporte internacional	Folio de la transacción	Vía de transporte internacional	País de origen o destino	Total distancia recorrida
No	CCCa0772-ee07-48f2-8a0e-687c01665f41	No	-	100.00

QR

Régimen aduanero

Entrada/Salida de mercancía

Vía de entrada/salida de mercancía

Versión

-

-

-

3.0

DETALLE ISTMO

Registro Istmo	Ubicación polo origen	Ubicación polo destino
Sí	01 - 01	02 - 02

REMITENTE Y DESTINATARIOS

RFC remitente destinatario	Nombre remitente destinatario	Residencia fiscal	Identidad Tributaria	Fecha de Salida o Llegada
OR000001 Destinatario	EKU9003173C9	00CartaPorte3	-	2023-12-26T14:25:19

Número de estación	Nombre de estación	Navegación tráfico	Tipo de estación	Distancia recorrida
-				
Domicilio: Pablo Villaseñor No. 435, Ladrón de Guevara, C.P.: 44600, Guadalajara, Guadalajara, Jalisco, México				
DE000001 Destinatario	AAR1105046A8	ARANDANOS ARANDAS SC DE RL DE CV	-	2023-12-26T14:25:19

Número de estación	Nombre de estación	Navegación tráfico	Tipo de estación	Distancia recorrida
-				100.00
Domicilio: Florencia No. 123, Arandas Centro, C.P.: 47180, Arandas, Arandas, Jalisco, México				

MERCANCIAS							
Cantidad	Unidad	Clave Producto/Servicio	Material Peligroso	Embalaje	Peso en Kg	Fracción arancelaria	Número de mercancías
2.00	E48- Unidad de servicio	01010101- No existe en el catálogo	No - -	-	1.000	-	1
Peso bruto total	Unidad de peso	Peso neto total	Cargo por tasación	Lógica inversa	Clave STCC	Dimensiones	Sector COFEPRIS
1.	KGM -KGM	1.000	100.00			100/100/100cm	
Nombre ingrediente activo	Nombre químico	Denominación genérica	Denominación distintiva	Fabricante	Fecha de caducidad	Lote medicamento	Forma farmacéutica
Condiciones especiales de transporte	Registro sanitario	Permiso importación	Folio de importación VUCEM	Número CAS (Compuesto químico de sustancia tóxica)	Razón social importadora de sustancias tóxicas	Registro sanitario plaguicidas	Datos del fabricante

Datos formulador	Datos maquilador	Uso autorizado	Valor mercancía	Moneda	UUID Comercio exterior	Tipo de materia
			116.00	MXN	-	
		Tipo de documento aduanero	Número de pedimento	Id documento aduanero	RFC importador	
-						
Número de guía		Descripción de guía			Peso guía	
Cantidad transportada		Id origen			Id destino	Claves de transporte
150.00		OR000001			DE000001	-
Clave unidad de transporte	Peso bruto	Peso neto		Pero tara	Número de piezas	

MEDIO DE TRANSPORTE					
Permiso SCT	Número de Permiso SCT	Configuración Vehicular / Tipo de remolque		Placa	Año
TPAF01 - Autotransporte Federal de carga general.	12345	-			
Peso bruto vehicular	Aseguradora responsabilidad civil	Póliza responsabilidad civil		Aseguradora medio ambiente	Póliza medio ambiente
	GNP	12345			
		Aseguradora de carga	Póliza de carga	Prima de seguro	
		AXXA	123456	4500	
		Tipo de remolque	Placa de remolque		
		-			
FIGURAS DE TRANSPORTE					
Tipo de figura	RFC	Licencia	Nombre	Residencia fiscal	Identidad Tributaria
01 - Operador	AAAJ700329PH3	123456789	AAAJ700329PH3	-	
Parte Transporte:		-			

Aéreo:

CARTA PORTE 3.0 – TRANSPORTE AÉREO

Emisor
ESCUELA KEMPER URGATE SA DE CV
RFC: ECU9003173C9
Régimen Fiscal: 601 - General de Ley
Personas Morales
Lugar de Expedición: 44600

Receptor
ARANDANOS ARANDAS SC DE RL DE CV
RFC: AAR1105046A8
Uso CFDI: G03 - Gastos en general.
Domicilio: Florencia No. 123, Arandas
Centro, C.P. 47180, Arandas, Jalisco, México
Forma de pago: 03 - Transferencia
electrónica de fondos
Método de pago: PUE - Pago en una sola
exhibición
Moneda: MXN - Peso Mexicano
Tipo de cambio:

Folio: FI - 34
Fecha Emisión: 26/12/2023
Tipo Comprobante: I - Ingreso
Folio Fiscal (UUID):
1F904C25-CCFE-415E-A9A0-2F2AEE5A9A0F
No. Serie Certificado SAT:
30001000000400002495
No. Certificado Emisor:
30001000000500003416
Clave de Confirmación:

Cantidad	Unidad	Clave Unidad SAT	Clave Producto/Servicio	Concepto/Descripción	Valor Unitario	Descuentos	Impuestos	Importe
1.00	.	E48 - Unidad de servicio	78101800 - Transporte de carga por carretera	Flete	150.00	0.00	002 - IVA - 24.00	150.00



TIPO RELACIÓN: -
CFDI RELACIONADO:

Este documento es una representación impresa de un CFDI

SELLO DIGITAL DEL SAT:


nSi4EVKjIhmF0mvKlfn9MI54FuGEkBWM93oIPGLgfdggVF56ORv4AYUoVzXZv9/D0NXQy2j0bX4wTpd8lmswOO56BqPuosgW4pkb
dojDDZyXe2cVyPAek9oaTbFJNkJPt0GwSoPyQ5ekdV7Ue6oBemYHFp6xx0+Z0wVfSxHEpY10NPdCCjv1Jm98mMGJ3DLVh1KxtZhg
j2ZSTlvdZ9IBuvpb2O2DMGMmnSL74FKkWexGUW59g9KmOYsrJuwW2Pq7xrBVK9859Wv9mC2NAHPXBzE1F1wjN4lGcrFHUUAmHTj0
OwTBqU2lg7OJtOxomXQtU7gHSjQhl7vQO2k2qlfdpg==

SELLO DIGITAL DEL CFDI:

MpfwNH3zBW/UW17BD90GOqGLzDuPZ4EvuHGxRbgGneQXZ7R4JEZ6aLoh0UhQcNizD99NBr4CgwmUJ52Bh4+Hw5DC9egofmCUKOVd
gbZU0hSao18BYP2zs3PwbA50dQkb06ruYr9or27Tp/rr0F81cqeEj6Q+CCuMopp+wZZXhbFVob0/tB7F6JJHKA+FKKewGQQRKHUX
IPIUtmPRLbqQhOkfuDhAkc2wFr60M4J9BsQwT56E+LMSNtnXfOwiffW6YJ30BjClilyVJuoGldKyqefLnpzR39EkBay446+AYeiY
d4u0rlqSuYRWqBC/v8LKbezntdlq7O9tWxaNzR6FCw==

CADENA ORIGINAL DEL COMPLEMENTO DE CERTIFICACIÓN DIGITAL DEL SAT:

||1.1|1F904C25-CCFE-415E-A9A0-2F2AEE5A9A0F|2023-12-26T15:58:04|MAS0810247C0|nSi4EVKjIhmF0mvKlfn9MI54
FuGEkBWM93oIPGLgfdggVF56ORv4AYUoVzXZv9/D0NXQy2j0bX4wTpd8lmswOO56BqPuosgW4pkbdojDDZyXe2cVyPAek9oaTbFJ
NkJPt0GwSoPyQ5ekdV7Ue6oBemYHFp6xx0+Z0wVfSxHEpY10NPdCCjv1Jm98mMGJ3DLVh1KxtZhgj2ZSTlvdZ9IBuvpb2O2DMGMm
nSL74FKkWexGUW59g9KmOYsrJuwW2Pq7xrBVK9859Wv9mC2NAHPXBzE1F1wjN4lGcrFHUUAmHTj0OwTBqU2lg7OJtOxomXQtU7gH
SjQhl7vQO2k2qlfdpg==|30001000000400002495||

CARTA PORTE - AÉREO				
Transporte internacional	Folio de la transacción	Vía de transporte internacional	País de origen o destino	Total distancia recorrida
No	CCC74d14-6f92-4b08-8cd8-1c741f31b5f2		-	
QR	Régimen aduanero	Entrada/Salida de mercancía	Vía de entrada/salida de mercancía	Versión
	-		-	3.0
DETALLE ISTMO				
Registro Istmo		Ubicación polo origen	Ubicación polo destino	

REMITENTE Y DESTINATARIOS							
	RFC remitente destinatario	Nombre remitente destinatario	Residencia fiscal	Identidad Tributaria	Fecha de Salida o Llegada		
OR000001 Destinatario	EKU9003173C9	00CartaPorte3	-		2023-12-26T15:55:29		
Número de estación	Nombre de estación	Navegación tráfico	Tipo de estación	Distancia recorrida			
EA0411	Licenciado Jesus Teran Peredo		01 - Origen Nacional				
Domicilio: Pablo Villaseñor No. 435, Ladrón de Guevara, C.P.: 44600, Guadalajara, Guadalajara, Jalisco, México							
DE000001 Destinatario	AAR1105046A8	ARANDANOS ARANDAS SC DE RL DE CV	-		2023-12-26T15:55:29		
Número de estación	Nombre de estación	Navegación tráfico	Tipo de estación	Distancia recorrida			
EA0412	General Alberto L. Salinas C.		03 - Destino Final Nacional				
Domicilio: Florencia No. 123, Arandas Centro, C.P.: 47180, Arandas, Arandas, Jalisco, México							
MERCANCIAS							
Cantidad	Unidad	Clave Producto/Servicio	Material Peligroso	Embalaje	Peso en Kg	Fracción arancelaria	Número de mercancías
1.00	E48- Unidad de servicio	01010101- No existe en el catálogo	No - -	-	1.	-	1
Peso bruto total	Unidad de peso	Peso neto total	Cargo por tasación	Lógica inversa	Clave STCC	Dimensiones	Sector COFEPRIS
1.	KGM -KGM					30/30/30cm	
Nombre ingrediente activo	Nombre químico	Denominación genérica	Denominación distintiva	Fabricante	Fecha de caducidad	Lote medicamento	Forma farmacéutica

Condiciones especiales de transporte	Registro sanitario	Permiso importación	Folio de importación VUCEM	Número CAS (Compuesto químico de sustancia tóxica)	Razón social importadora de sustancias tóxicas	Registro sanitario plaguicidas	Datos del fabricante
-							
Datos formulador	Datos maquilador	Uso autorizado	Valor mercancía	Moneda	UUID Comercio exterior	Tipo de materia	
			116.00	MXN		-	
		Tipo de documento aduanero	Número de pedimento	Id documento aduanero	RFC importador		
-							
Número de guía		Descripción de guía			Peso guía		

Cantidad transportada		Id origen		Id destino		Claves de transporte					
150.00		OR000001		DE000001		-					
Clave unidad de transporte	Peso bruto	Peso neto		Pero tara		Número de piezas					
-											
MEDIO DE TRANSPORTE											
Permiso SCT		Número de Permiso SCT		Matrícula		Nombre de aseguradora		Póliza			
TPAF02 - Transporte privado de carga.		1234567		01010101010		GNP		123456			
Número de guía		Lugar de contrato		Código transportista		RFC Embarcador		ID Tributario			
1234567890123		GDL		CA142 - CA142		EKU9003173C9					
		Residencia fiscal embarcador		Nombre embarcador							
		-		Armando Lopez							
FIGURAS DE TRANSPORTE											
Tipo de figura		RFC		Licencia		Nombre		Residencia fiscal		Identidad Tributaria	
01 - Operador		AAAJ700329PH3		123456789		AAAJ700329PH3		-			
		Parte Transporte:				-					

Marítimo:

Emisor

ESCUELA KEMPER URGATE SA DE CV

RFC: EKU9003173C9

Régimen Fiscal: 601 - General de Ley Personas Morales

Lugar de Expedición: 44600

Receptor

ARANDANOS ARANDAS SC DE RL DE CV

RFC: AAR1105046A8

Uso CFDI: G03 - Gastos en general

Domicilio: Florencia No. 123, Arandas Centro, C.P. 47180, Arandas, Jalisco, México

Forma de pago: 03 - Transferencia electrónica de fondos

Método de pago: PUE - Pago en una sola exhibición

Moneda: MXN - Peso Mexicano

Tipo de cambio:

Folio: FI - 25

Fecha Emisión: 26/12/2023

Tipo Comprobante: I - Ingreso

Folio Fiscal (UU10):

E944CAE2-AD90-4762-9ABD-8E79AD62C5D8

No. Serie Certificado SAT:

30001000000400002495

No. Certificado Emisor:

30001000000500003416

Clave de Confirmación:

Cantidad

Unidad

Clave Unidad SAT

Clave Producto/Servicio

Concepto/Descripción

Valor Unitario

Descuentos

Impuestos

Importe

1.00

-

E48 - Unidad de servicio

78101800 - Transporte de carga por carretera

Flete

150.00

0.00

002 - IVA - 24.00

150.00

TIPO RELACIÓN: -

CFDI RELACIONADO:

SELO DIGITAL DEL SAT:

aa9v6oMgmiQj/MQz048mi5NmRvWh2PQD3K7sDwFfuUcszV71zorTqoo4ZTZahwesGo08k9q1KLp4KzHwmcwW7xoDsaAnZonL
T/lyqLcMRbvDmMITE/SioW882uA1D8INnypt+PgypA8R/gEKSdmYIS3s18PZG0HdW42FeEgMxQbX8KJdR4fe0oR0Kz
kHfH4PebwVubknY9ch+9H1DVk8BP7Rx87vqQFxbiqYx1zb8QPhAomqnosTexMfGJ/Pflu+cmj7qy61e7NhpE5yqPC/efAdk6
IMf8ecDyQc38PCZYfyidE7+vcyAMA37/Gn19k0IQ=

SELO DIGITAL DEL CFDI:

L2ja7wg+UBd1JR96Mzuskafcg9Nxd1GkCy4I3pg8GH59QMC2OxLWHkChNia0KwV9fawwN7JNUIPWVZe5DdMm3eetKapgaYvet
PncQGfH26uHnkvuWwNKOJ5efZu6a058wKVCS8huE1QFQHFmMCGkchtBMgcDcd86ogZ7LmL5jpbHG64C+N789460mZX
AGdo1ISXmVtnQGS/mrftzD5KvgEgrlunNjRAGpaufgUKMP2+RHWWWLbwDedGy+FZAlUjHk8bhpPR15BgHDSa90or71y1hXU
36GJ/7wawGoZT+/7mLnialfXwG8N86Hf6cYBeEAA==

CADENA ORIGINAL DEL COMPLEMENTO DE CERTIFICACIÓN DIGITAL DEL SAT:

[1.1E944CAE2-AD90-4762-9ABD-8E79AD62C5D8(2023-12-26T12:27:30)MAS0810247C0jaayv6oMgmiQj/MQz048mi5Nm
trvWh2PQD3K7sDwFfuUcszV71zorTqoo4ZTZahwesGo08k9q1KLp4KzHwmcwW7xoDsaAnZonL.T/lyqLcMRbvDmMITE/SioWd
82uA1D8INnypt+PgypA8R/gEKSdmYIS3s18PZG0HdW42FeEgMxQbX8KJdR4fe0oR0KzHfH4PebwVubknY9ch+9H1DV
K8BP7Rx87vqQFxbiqYx1zb8QPhAomqnosTexMfGJ/Pflu+cmj7qy61e7NhpE5yqPC/efAdk6IMf8ecDyQc38PCZYfyidE7
+vcyAMA37/Gn19k0IQ=](30001000000400002495)]

Transporte internacional

Folio de la transacción

Vía de transporte internacional

País de origen o destino

Total distancia recorrida

No

CCCbc306-cba3-4a59-aed0-e54da1e87b36

-

-

-

QR

Régimen aduanero

Entrada/Salida de mercancía

Vía de entrada/salida de mercancía

Versión

-

-

3.0

Registro Istmo

Ubicación polo origen

Ubicación polo destino

-

-

-

RFC remitente destinatario

Nombre remitente destinatario

Residencia fiscal

Identidad Tributaria

Fecha de Salida o Llegada

OR000001 Destinatario

EKU9003173C9

00CartaPorte3

-

2023-12-26T12:26:11

Número de estación	Nombre de estación	Navegación tráfico	Tipo de estación		Distancia recorrida		
PM001	Rosarito	Altura	01 - Origen Nacional				
Domicilio: Pablo Villaseñor No. 435, Ladrón de Guevara, C.P.: 44600, Guadalajara, Jalisco, México							
DE000001 Destinatario	AAR1105046A8	ARANDANOS ARANDAS SC DE RL DE CV	-		2023-12-26T12:26:11		
Número de estación	Nombre de estación	Navegación tráfico	Tipo de estación		Distancia recorrida		
PM002	La Misión	Altura	03 - Destino Final Nacional				
Domicilio: Florencia No. 123, Arandas Centro, C.P.: 47180, Arandas, Jalisco, México							
MERCANCIAS							
Cantidad	Unidad	Clave Producto/Servicio	Material Peligroso	Embalaje	Peso en Kg	Fracción arancelaria	Número de mercancías
1.00	E48- Unidad de servicio	01010101- No existe en el catálogo	No - -	-	1.	-	1
Peso bruto total	Unidad de peso	Peso neto total	Cargo por tasación	Lógica inversa	Clave STCC	Dimensiones	Sector COFEPRIS
100.	KGM -KGM	90.	100.00			100/100/100cm	
Nombre ingrediente activo	Nombre químico	Denominación genérica	Denominación distintiva	Fabricante	Fecha de caducidad	Lote medicamento	Forma farmacéutica
Condiciones especiales de transporte	Registro sanitario	Permiso importación	Folio de importación VUCEM	Número CAS (Compuesto químico de sustancia tóxica)	Razón social Importadora de sustancias tóxicas	Registro sanitario plaguicidas	Datos del fabricante
-							
Datos formulador	Datos maquilador	Uso autorizado	Valor mercancía	Moneda	UUID Comercio exterior	Tipo de materia	
			116.00	MXN		-	
Tipo de documento aduanero			Número de pedimento	Id documento aduanero	RFC Importador		
Número de guía			Descripción de guía		Peso guía		
Cantidad transportada			Id origen		Id destino	Claves de transporte	
150.00			OR000001		DE000001	-	
Clave unidad de transporte	Peso bruto	Peso neto		Pero tara		Número de piezas	
KGM - KGM	100.00	90.00		10.00		1.00	
MEDIO DE TRANSPORTE							
Permiso SCT	Número de Permiso SCT		Aseguradora	Póliza		Tipo de embarcación	
TPTM01 - Permiso temporal para navegación de cabotaje	05465487946546		GNP	021654654		B01 - Abastecedor	
Matrícula	OMI		Año de embarcación	Nombre embarcación		Clave nacionalidad	

012345678	IMO7854963	2023	Barco	MEX - México		
Unidades de arqueio bruto	Tipo carga	Eslora	Manga	Calado	Puntual	Línea naviera
2	CGC - Carga General Contenerizada	100	100	100	100	065465465487
Agente naviero		Número de autorización de agente naviero	Número de viaje	Número de conocimiento de embarcación	Permiso temporal de navegación	
José Castro		ANC001/2022				
Tipo de contenedor	Matrícula	Número precinto	ID CCP Relacionado	Placa VMCCP	Fecha certificación CCP	Subtipo Remolque
-						
FIGURAS DE TRANSPORTE						
Tipo de figura	RFC	Licencia	Nombre	Residencia fiscal	Identidad Tributaria	
-				-		
Parte Transporte:			-			

Ferrovionario:

Carta Porte "Ingreso"

C-524546

Ejemplos de **XML** y **PDF** para un documento de *Carta Porte* (Ingreso) en el que se muestran la información del Complemento en su versión **3.0** con los nodos y atributos correspondientes:

XML:



PDF:

CARTA PORTE 3.0 - AUTOTRANSORTE

Emisor
ESCUELA KEMPER URGATE SA DE CV
RFC: ECU9003173C9
Régimen Fiscal: 601 - General de Ley Personas Morales
Lugar de Expedición: 44600

Receptor
ARANDANOS ARANDAS SC DE RL DE CV
RFC: AAR1105046A8
Uso CFDI: G03 - Gastos en general.
Domicilio: Florencia No. 123, Arandas Centro, C.P. 47180, Arandas, Jalisco, México
Forma de pago: 03 - Transferencia electrónica de fondos
Método de pago: PUE - Pago en una sola exhibición
Moneda: MXN - Peso Mexicano
Tipo de cambio:

Folio: FI - 29
Fecha Emisión: 26/12/2023
Tipo Comprobante: I - Ingreso
Folio Fiscal (UUID): DEEEB3CA-8A09-4A32-8756-DB83CADA9DF8
No. Serie Certificado SAT: 30001000000400002495
No. Certificado Emisor: 30001000000500003416
Clave de Confirmación:

Cantidad	Unidad	Clave Unidad SAT	Clave Producto/Servicio	Concepto/Descripción	Valor Unitario	Descuentos	Impuestos	Importe
1.00	.	E48 - Unidad de servicio	78101800 - Transporte de carga por carretera	Flete	150.00	0.00	002 - IVA - 24.00	150.00

QR del comprobante.



TIPO RELACIÓN: -
CFDI RELACIONADO:

Este documento es una representación impresa de un CFDI

SELLO DIGITAL DEL SAT:

smKPa9/karHtylBbpfsfF68gtc0pFZ1cJeLLRlmuEmR3/mso+dSuSAj+N0uCvipmdvLVd43qIQtmK8LFVMm5fi5C1jYtILYo8
PxaXTVGJhMADj7Q+n69LEXYTvbZQ6bvm3eLU8scFdZ5Z7DqFb9b7uHspXoeRsHwAMON/iz+KHdzQimjEzcJVNqABaaYzfw0HvlyJ
sl6AWgill/+DK/x198+ULDhm0AUlQghMeRTKbsF1oTXw6sSk9clLxHAnq8lrrBp+dpdtW6hb3CR89JAhxEBDNiRcsOTpEgCx4qeJ
DoYH9CNc+cMjDUJriCXN2klo/uHPrMU0JaLhVSA8ow==

SELLO DIGITAL DEL CFDI:

S+LSOqbGXmRWNWqkFoA29YSsSO4IRUUiw6OM9REzpnbfamQ44N61Div9PJLRsJrtslxjKPxokBal/rtn5Myub/ECf5NnjMXGH6
xH/DXxooKUFVPSAAuDSVYaa5xiO/tyyMrq76ZNgEiK6RVg6wfiTgiDg8kXW3Orcbr+A5G/vuKGDkdR/NzSLpdyzq6kBZ2VKXk+Tr
t+UL4cRcwhRMNB2HvVqAgrrdAu2dzehepXGxfmXFL9V7MZMbf3MT2Cjd9w36GXSzLjAoORDzrhJmipjbvQlC2FudPHGzl412vuUn
ImwPochRKDqS0TV32tS9GVTslpSGoX7LJP1BOWhq3w==

CADENA ORIGINAL DEL COMPLEMENTO DE CERTIFICACIÓN DIGITAL DEL SAT:

[|1.1|DEEEB3CA-8A09-4A32-8756-DB83CADA9DF8|2023-12-26T14:27:34|MAS0810247C0|smKPa9/karHtylBbpfsfF68gtc0pFZ1cJeLLRlmuEmR3/mso+dSuSAj+N0uCvipmdvLVd43qIQtmK8LFVMm5fi5C1jYtILYo8PxaXTVGJhMADj7Q+n69LEXYTvbZQ6bvm3eLU8scFdZ5Z7DqFb9b7uHspXoeRsHwAMON/iz+KHdzQimjEzcJVNqABaaYzfw0HvlyJsl6AWgill/+DK/x198+ULDhm0AUlQghMeRTKbsF1oTXw6sSk9clLxHAnq8lrrBp+dpdtW6hb3CR89JAhxEBDNiRcsOTpEgCx4qeJDoYH9CNc+cMjDUJriCXN2klo/uHPrMU0JaLhVSA8ow==|30001000000400002495|]

CARTA PORTE - AUTOTRANSORTE

Transporte internacional	Folio de la transacción	Vía de transporte internacional	País de origen o destino	Total distancia recorrida
No	CCCa0772-ee07-48f2-8a0e-687c01665f41	No	-	100.00

QR	Régimen aduanero	Entrada/Salida de mercancía	Vía de entrada/salida de mercancía	Versión
				3.0

QR (ID de Carta Porte).

DETALLE ISTMO

Registro Istmo	Ubicación polo origen	Ubicación polo destino
Sí	01 - 01	02 - 02

REMITENTE Y DESTINATARIOS

RFC remitente destinatario	Nombre remitente destinatario	Residencia fiscal	Identidad Tributaria	Fecha de Salida o Llegada
OR000001 Destinatario	EKU9003173C9	00CartaPorte3	-	2023-12-26T14:25:19

Número de estación	Nombre de estación	Navegación tráfico	Tipo de estación	Distancia recorrida			
-							
Domicilio: Pablo Villaseñor No. 435, Ladrón de Guevara, C.P.: 44600, Guadalajara, Guadalajara, Jalisco, México							
DE000001 Destinatario	AAR1105046A8	ARANDANOS ARANDAS SC DE RL DE CV	-	2023-12-26T14:25:19			
Número de estación	Nombre de estación	Navegación tráfico	Tipo de estación	Distancia recorrida			
-				100.00			
Domicilio: Florencia No. 123, Arandas Centro, C.P.: 47180, Arandas, Arandas, Jalisco, México							
MERCANCIAS							
Cantidad	Unidad	Clave Producto/Servicio	Material Peligroso	Embalaje	Peso en Kg	Fracción arancelaria	Número de mercancías
2.00	E48- Unidad de servicio	01010101- No existe en el catálogo	No - -	-	1.000	-	1
Peso bruto total	Unidad de peso	Peso neto total	Cargo por tasación	Lógica inversa	Clave STCC	Dimensiones	Sector COFEPRIS
1.	KGM -KGM	1.000	100.00			100/100/100cm	
Nombre ingrediente activo	Nombre químico	Denominación genérica	Denominación distintiva	Fabricante	Fecha de caducidad	Lote medicamento	Forma farmacéutica
Condiciones especiales de transporte	Registro sanitario	Permiso importación	Folio de importación VUCEM	Número CAS (Compuesto químico de sustancia tóxica)	Razón social importadora de sustancias tóxicas	Registro sanitario plaguicidas	Datos del fabricante

Datos formulador	Datos maquilador	Uso autorizado	Valor mercancía	Moneda	UUID Comercio exterior	Tipo de materia
			116.00	MXN	-	
		Tipo de documento aduanero	Número de pedimento	Id documento aduanero	RFC importador	
-						
Número de guía		Descripción de guía			Peso guía	
Cantidad transportada		Id origen			Id destino	Claves de transporte
150.00		OR000001			DE000001	-
Clave unidad de transporte	Peso bruto	Peso neto			Pero tara	Número de piezas

MEDIO DE TRANSPORTE					
Permiso SCT	Número de Permiso SCT	Configuración Vehicular / Tipo de remolque		Placa	Año
TPAF01 - Autotransporte Federal de carga general.	12345	-			
Peso bruto vehicular	Aseguradora responsabilidad civil	Póliza responsabilidad civil		Aseguradora medio ambiente	Póliza medio ambiente
	GNP	12345			
		Aseguradora de carga	Póliza de carga	Prima de seguro	
		AXXA	123456	4500	
		Tipo de remolque	Placa de remolque		
		-			
FIGURAS DE TRANSPORTE					
Tipo de figura	RFC	Licencia	Nombre	Residencia fiscal	Identidad Tributaria
01 - Operador	AAAJ700329PH3	123456789	AAAJ700329PH3	-	
Parte Transporte:			-		

Carta Porte "Traslado"

C-525297

Ejemplos de **XML** y **PDF** para un documento de *Carta Porte* (Traslado) en el que se muestran la información del Complemento en su versión **3.0** con los nodos y atributos correspondientes

XML:

The image shows an XML document for a Carta Porte (Traslado) with several annotations explaining key nodes and attributes:

- Desde el nodo "<Concepto>", se mostrarán los movimientos del concepto seleccionado.** (From the node "<Concepto>", the movements of the selected concept will be shown.)
- Aparecerá la nueva versión "3.0", así como su IdCCP correspondiente al documento generado.** (The new version "3.0", as well as its IdCCP corresponding to the generated document, will appear.)
- En el nodo "<Complemento>" se visualizarán las Ubicaciones origen / destino, así como las mercancías a transportar.** (In the node "<Complemento>" the origin / destination locations, as well as the goods to be transported, will be visualized.)
- Se mostrará el medio y las figuras de transporte.** (The transport medium and the transport figures will be shown.)

The XML document structure includes the following elements:

- <cfdi:Comprobante>** (Main document structure)
- <cfdi:Conceptos>** (Concepts section)
- <cfdi:Concepto>** (Concept details, including Cantidad, ClaveProdServ, ClaveUnidad, Descripción, Importe, NoIdentificación, ObjetoImp, Unidad, ValorUnitario)
- <cfdi:Complemento>** (Complement section)
- <cartaporte30:CartaPorte>** (Carta Porte details, including Version, IdCCP, TranspInternac, TotalDistRec)
- <cartaporte30:Ubicaciones>** (Locations section)
- <cartaporte30:Ubicacion>** (Location details, including TipoUbicacion, IDUbicacion, RFCRemitenteDestinatario, NombreRemitenteDestinatario, ResidenciaFiscal, FechaHoraSalida, Distancia, ClaveUnidad, ClaveUnidadDestino, IDDestino, RFCDestinatario, NombreDestinatario, ResidenciaFiscalDestino, FechaHoraDestino, Calle, NumeroExterior, Colonia, Localidad, Municipio, Estado, Pais, CodigoPostal)
- <cartaporte30:Mercancias>** (Goods section)
- <cartaporte30:Mercancia>** (Goods details, including BienesTransp, Descripción, Cantidad, ClaveUnidad, PesoEnKg, Unidad, Dimensiones, MaterialPeligroso, ValorMerk)
- <cartaporte30:GuiaIdentificacion>** (Identification details, including NumeroGuiaIdentificacion, DescripciónGuiaIdentificacion, PRUEBAS, PesoGuiaIdentificacion)
- <cartaporte30:Autotransporte>** (Autotransport section)
- <cartaporte30:IdentificacionVehicular>** (Vehicle identification details, including PlacaVM, AñoModeloVM)
- <cartaporte30:Seguros>** (Insurance details, including AseguraRespCivil, PrimaSeguro)
- <cartaporte30:FiguraTransporte>** (Transport figure details, including TipoFigura, RFCFigura, NumLicencia, NombreFigura)

PDF:

Emisor

ESCUELA KEMPER URGATE SA DE CV

RFC: EKU9003173C9

Régimen Fiscal: 601 - General de Ley Personas Morales

Lugar de Expedición: 44600

Receptor

ESCUELA KEMPER URGATE SA DE CV

RFC: EKU9003173C9

Uso CFDI: S01 - Sin efectos fiscales.

Domicilio: PABLO VILLASENOR No. 435, Ladrón de Guevara, CP. 44600, Guadalajara, Jalisco, México

Forma de pago: . - .

Método de pago: -

Moneda: XXX - Los códigos asignados para las transacciones en que intervenga ninguna moneda

Tipo de cambio:

Folio: Z - 6

Fecha Emisión: 27/12/2023

Tipo Comprobante: T - Traslado

Folio Fiscal (UUID): F5D82A12-F09F-49EA-8FE0-3B016C7CF4E5

No. Serie Certificado SAT: 30001000000400002495

No. Certificado Emisor: 30001000000500003416

Clave de Confirmación:

Cantidad	Unidad	Clave Unidad SAT	Clave Producto/Servicio	Concepto/Descripción	Valor Unitario	Descuentos	Impuestos	Importe
1.00	CAJA	XBX - Caja	10101500 - Animales vivos de granja	NO PELIGROSO	99.99	0.00	--	99.99
1.00	CAJA	XBX - Caja	10101500 - Animales vivos de granja	NO PELIGROSO	99.99	0.00	--	99.99
1.00	CAJA	XBX - Caja	10101500 - Animales vivos de granja	NO PELIGROSO	99.99	0.00	--	99.99
1.00	CAJA	XBX - Caja	10101500 - Animales vivos de granja	NO PELIGROSO	99.99	0.00	--	99.99
1.00	CAJA	XBX - Caja	12131507 - Explosivos de nitrato de amonio	MAT PELIGROSO	99.99	0.00	--	99.99

QR del comprobante.

TIPO RELACIÓN: -
CFDI RELACIONADO:

Este documento es una representación impresa de un CFDI

SELLO DIGITAL DEL SAT:
KcgvfjKjOoj/iEwxWHY0IBz6nDBZXPem6sZOAKoLly5Gv48Ke9HmsHYRxuxlLDlrKL8MX9h6Gz0/SbKC7wttQr5B1GQntOsD2xoK8b89rsxlqFxlG56gYNNphAILhx89FnnB66th8Lt36AxxOaDW+Atgre2vkoJiNQw1mL3alqd1ebnvwv2tvTNk77r41IKdjKZHqy7qLhCmeym09gQ584tsrcZQu9jiTzmK1MQMjpbzbgT61Ncu8YTpmeoYtbc/pL3ATc1SOlwo8Hnj4q/VhYI3kk0SRMSm2LdIG9YEXZTOg/AONW+x7F7bdmAH/VKGGK7v4BZ9FMC2Xhf9cZKGrG==

SELLO DIGITAL DEL CFDI:
UYfo01nZVYIEehN09eNwkE9+AAKFUxp9KWsbAaRMWpc6NvJ1o/ygUQcusR9mNTW+pT8xQ2nxwvCs/OByVCyOT20wcL52zYP4zxIw9KR/yhlogn7rkfMP2RjVFJuxhZH13j+GJLjULQDMZjDUQj2kumdk7cmTh6fMQDGVytQfnl1zeTtFNoVbACPdxUjKHqeg1uM0a2exsOnnmIC03ktuybckC8MGbqqoG1YhCrcTc2u4W5jUxP3mtF9oaAc+wCcAfg/L5Of7QkZKwMOmoZWQMfh2yUiflnRn7uDk+AGFGmxKnjKqQsZ10dK7UGlm1KcmSvqq3UxlOuli+9Glvsw==

CADENA ORIGINAL DEL COMPLEMENTO DE CERTIFICACIÓN DIGITAL DEL SAT:
||1.1|F5D82A12-F09F-49EA-8FE0-3B016C7CF4E5|2023-12-27T13:26:02|MA50810247C0|KcgvfjKjOoj/iEwxWHY0IBz6nDBZXPem6sZOAKoLly5Gv48Ke9HmsHYRxuxlLDlrKL8MX9h6Gz0/SbKC7wttQr5B1GQntOsD2xoK8b89rsxlqFxlG56gYNNphAILhx89FnnB66th8Lt36AxxOaDW+Atgre2vkoJiNQw1mL3alqd1ebnvwv2tvTNk77r41IKdjKZHqy7qLhCmeym09gQ584tsrcZQu9jiTzmK1MQMjpbzbgT61Ncu8YTpmeoYtbc/pL3ATc1SOlwo8Hnj4q/VhYI3kk0SRMSm2LdIG9YEXZTOg/AONW+x7F7bdmAH/VKGGK7v4BZ9FMC2Xhf9cZKGrG=||30001000000400002495||

CARTA PORTE - AUTOTRANSPORTE

Transporte internacional

Folio de la transacción

Vía de transporte internacional

País de origen o destino

Total distancia recorrida

Sí	CCC76e78-eb38-4d42-b946-fbf1cfa2b4db	Sí	MEX- MEX	300.23
----	--------------------------------------	----	----------	--------

QR

Régimen aduanero

Entrada/Salida de mercancía

Vía de entrada/salida de mercancía

Versión

QR único del complemento Carta Porte.

EXD - Definitivo de exportación.

Salida

01 - 01

3.0

DETALLE ISTMO

Registro Istmo

Ubicación polo origen

Ubicación polo destino

REMITENTE Y DESTINATARIOS					
	RFC remitente destinatario	Nombre remitente destinatario	Residencia fiscal	Identidad Tributaria	Fecha de Salida o Llegada

OR000001 Destinatario	EKU9003173C9	CARTAPORTE30	-		2023-12-27T13:14:42
-----------------------	--------------	--------------	---	--	---------------------

Número de estación	Nombre de estación	Navegación tráfico	Tipo de estación	Distancia recorrida
--------------------	-----------------------	--------------------	------------------	---------------------

-

Domicilio: Pablo Villaseñor No. 435, Ladrón de Guevara, C.P.: 44600, Guadalajara, Guadalajara, Jalisco, México

DE000001 Destinatario	AABF800614HI0	FELIX MANUEL ANDRADE BALLADO	-		2023-12-27T13:14:42
-----------------------	---------------	---------------------------------	---	--	---------------------

Número de estación	Nombre de estación	Navegación tráfico	Tipo de estación	Distancia recorrida
--------------------	-----------------------	--------------------	------------------	---------------------

-300.23

Domicilio: CALLE DE PRUEBAS No. 8, 5 de Mayo, C.P.: 86400, Huimanguillo, Huimanguillo, Tabasco, México

MERCANCIAS							
Cantidad	Unidad	Clave Producto/Servicio	Material Peligroso	Embalaje	Peso en Kg	Fracción arancelaria	Número de mercancías

1.00	XBX- Caja	10101500- Animales vivos de granja	- -	-	1.	0101210100 - Reproductores de raza pura	5
------	-----------	---------------------------------------	-----	---	----	--	---

Peso bruto total	Unidad de peso	Peso neto total	Cargo por tasación	Lógica inversa	Clave STCC	Dimensiones	Sector COFEPRIS
---------------------	----------------	-----------------	--------------------	----------------	------------	-------------	-----------------

5.	KGM -KGM	1.000	1.00				01
----	----------	-------	------	--	--	--	----

Nombre ingrediente activo	Nombre químico	Denominación genérica	Denominación distintiva	Fabricante	Fecha de caducidad	Lote medicamento	Forma farmacéutica
---------------------------------	----------------	--------------------------	----------------------------	------------	-----------------------	------------------	-----------------------

		PARACETAMOL	LADICOL D	LABORATORIOS PISA	2026-01-01	L000054654	01
--	--	-------------	-----------	-------------------	------------	------------	----

Condiciones especiales de transporte	Registro sanitario	Permiso importación	Folio de importación VUCEM	Número CAS (Compuesto químico de sustancia tóxica)	Razón social importadora de sustancias tóxicas	Registro sanitario plaguicidas	Datos del fabricante
--	--------------------	---------------------	----------------------------------	---	--	-----------------------------------	-------------------------

01 - Congelados	FRS000365436456						
-----------------	-----------------	--	--	--	--	--	--

Datos formulador	Datos maquilador	Uso autorizado	Valor mercancía	Moneda	UUID Comercio exterior	Tipo de materia
---------------------	------------------	----------------	-----------------	--------	---------------------------	-----------------

			115.99	MXN	9CB815A2-D293- 49E7-B3C6- F6D130A4FE48	01 - Materia prima
--	--	--	--------	-----	--	--------------------

	Tipo de documento aduanero	Número de pedimento	Id documento aduanero	RFC importador
--	-------------------------------	------------------------	-----------------------	----------------

	02 - 02		PRUEBAS IDENTIDAD DEL DOCUMENTO ADUANERO	
--	---------	--	---	--

Número de guía	Descripción de guía	Peso guía
----------------	---------------------	-----------

Cantidad transportada			Id origen		Id destino		Claves de transporte	
0.00			OR000001		DE000001		-	
Clave unidad de transporte	Peso bruto		Peso neto		Pero tara		Número de piezas	
-								
1.00	XBX- Caja	10101500- Animales vivos de granja	- -	-	1.	0501000100 - Cabello en bruto incluso lavado o desgrasado; desperdicios de cabello	5	
Peso bruto total	Unidad de peso	Peso neto total	Cargo por tasación	Lógica inversa	Clave STCC	Dimensiones	Sector COFEPRIS	
5.	KGM -KGM	1.000	1.00			5/5/5cm	02	
Nombre ingrediente activo	Nombre químico	Denominación genérica	Denominación distintiva	Fabricante	Fecha de caducidad	Lote medicamento	Forma farmacéutica	
PRUEBAS DEL INGREDIENTE ACTIVO	IBOPRUFENO			FAMACIAS GUADALAJA	2026-01-01	L000084846	01	
Condiciones especiales de transporte	Registro sanitario	Permiso importación	Folio de importación VUCEM	Número CAS (Compuesto químico de sustancia tóxica)	Razón social importadora de sustancias tóxicas	Registro sanitario plaguicidas	Datos del fabricante	
01 - Congelados								
Datos formulador	Datos maquilador	Uso autorizado	Valor mercancía	Moneda	UUID Comercio exterior	Tipo de materia		
			115.99	MXN	9CBB15A2-D293-49E7-83C6-F6D130A4FE48	02 - Materia procesada		
		Tipo de documento aduanero	Número de pedimento	Id documento aduanero		RFC importador		
		12 - 12		0000005646546546546846546				
Número de guía			Descripción de guía			Peso guía		
Cantidad transportada			Id origen		Id destino		Claves de transporte	
0.00			OR000001		DE000001		-	
Clave unidad de transporte	Peso bruto		Peso neto		Pero tara		Número de piezas	
-								
1.00	XBX- Caja	10101500- Animales vivos de granja	- -	-	1.	1101000100 - Harina de trigo o de morcajo (tranquillón)	5	
Peso bruto total	Unidad de peso	Peso neto total	Cargo por tasación	Lógica inversa	Clave STCC	Dimensiones	Sector COFEPRIS	
5.	KGM -KGM	1.000	1.00			5/5/5cm	03	
Nombre ingrediente activo	Nombre químico	Denominación genérica	Denominación distintiva	Fabricante	Fecha de caducidad	Lote medicamento	Forma farmacéutica	

LADICOL D			FENILEFRINA		FARMACIAS SIMILARES		2026-01-01	L065465406	12
Condiciones especiales de transporte	Registro sanitario	Permiso importación	Folio de importación VUCEM	Número CAS (Compuesto químico de sustancia tóxica)		Razón social importadora de sustancias tóxicas	Registro sanitario plaguicidas	Datos del fabricante	
04 - Temperatura ambiente	FRS006546546546								
Datos formulador	Datos maquilador	Uso autorizado	Valor mercancía	Moneda		UUID Comercio exterior	Tipo de materia		
			115.99	MXN		9C8B15A2-D293-49E7-83C6-F6D130A4FE48	03 - Materia terminada(producto terminado)		
		Tipo de documento aduanero	Número de pedimento	Id documento aduanero		RFC importador			
		17 - 17		PRUEBAS PRUEBAS PRUEBAS					
Número de guía			Descripción de guía			Peso guía			
Cantidad transportada			Id origen			Id destino	Claves de transporte		
0.00			OR000001			DE000001	-		
Clave unidad de transporte	Peso bruto	Peso neto		Pero tara		Número de piezas			
-									
1.00	XBX- Caja	10101500- Animales vivos de granja		- -	-	1.	0702000301 - Tomates Cherry		5
Peso bruto total	Unidad de peso	Peso neto total	Cargo por tasación	Lógica inversa		Clave STCC	Dimensiones	Sector COFEPRIS	
5.	KGM -KGM	1.000	1.00				1/1/1plg	04	
Nombre ingrediente activo	Nombre químico	Denominación genérica	Denominación distintiva	Fabricante		Fecha de caducidad	Lote medicamento	Forma farmacéutica	
AMBROXOL									
Condiciones especiales de transporte	Registro sanitario	Permiso importación	Folio de importación VUCEM	Número CAS (Compuesto químico de sustancia tóxica)		Razón social importadora de sustancias tóxicas	Registro sanitario plaguicidas	Datos del fabricante	
-					000654654654654				
Datos formulador	Datos maquilador	Uso autorizado	Valor mercancía	Moneda		UUID Comercio exterior	Tipo de materia		
			115.99	MXN		9C8B15A2-D293-49E7-83C6-F6D130A4FE48	02 - Materia procesada		
		Tipo de documento aduanero	Número de pedimento	Id documento aduanero		RFC importador			
		13 - 13		0354654					
Número de guía			Descripción de guía			Peso guía			




Cantidad transportada			Id origen		Id destino	Claves de transporte	
0.00			OR000001		DE000001	-	
Clave unidad de transporte	Peso bruto		Peso neto		Pero tara	Número de piezas	
-							
1.00	XBX- Caja	12131507- Explosivos de nitrato de amonio	Sí - 1950 - AEROSOLES	1A2 - Bidones (Tambores) de Acero 1 de tapa desmontable	1.	0101210100 - Reproductores de raza pura	5
Peso bruto total	Unidad de peso	Peso neto total	Cargo por tasación	Lógica inversa	Clave STCC	Dimensiones	Sector COFEPRIS
5.	KGM -KGM	1.000	1.00			25/25/25cm	05
Nombre ingrediente activo	Nombre químico	Denominación genérica	Denominación distintiva	Fabricante	Fecha de caducidad	Lote medicamento	Forma farmacéutica
PRUEBAS INGREDIENTE ACTIVO							
Condiciones especiales de transporte	Registro sanitario	Permiso importación	Folio de importación VUCEM	Número CAS (Compuesto químico de sustancia tóxica)	Razón social importadora de sustancias tóxicas	Registro sanitario plaguicidas	Datos del fabricante
-						R00565465465465431	LABORATORIOS PISA
Datos formulador	Datos maquilador	Uso autorizado	Valor mercancía	Moneda	UUID Comercio exterior	Tipo de materia	
HUMBERTO DELGADO MATA	HUMBERTO DELGADO MATA	035465464654654654	115.99	MXN	9CBB15A2-D293-49E7-B3C6-F6D130A4FE48	05 - Otra	
		Tipo de documento aduanero	Número de pedimento	Id documento aduanero	RFC importador		
		06 - 06		000216546546654			
Número de guía			Descripción de guía		Peso guía		
Cantidad transportada			Id origen		Id destino	Claves de transporte	
0.00			OR000001		DE000001	-	
Clave unidad de transporte	Peso bruto		Peso neto		Pero tara	Número de piezas	
-							
MEDIO DE TRANSPORTE							
Permiso SCT	Número de Permiso SCT		Configuración Vehicular / Tipo de remolque		Placa	Año	
TPAF01 - Autotransporte Federal de carga general.	123		-				
Peso bruto vehicular	Aseguradora responsabilidad civil		Póliza responsabilidad civil		Aseguradora medio ambiente	Póliza medio ambiente	
	SEGUROS DE OCCIDENTE		P051785326015645654		CUIDANDO ARBOLITOS SA DE CV	0000654654879546	

Aseguradora de carga		Póliza de carga	Prima de seguro
SEGUROS DEL SUR		0123654654321684	2000000
Tipo de remolque		Placa de remolque	
Remolque	CTR001 - Caballete	CDF012V	-
Remolque	CTR001 - Caballete	EFR012D	-

FIGURAS DE TRANSPORTE					
Tipo de figura	RFC	Licencia	Nombre	Residencia fiscal	Identidad Tributaria
01 - Operador	XOJI740919U48	123456	OPERADOR	-	
	Parte Transporte:		-		
02 - Propietario	XIQ8891116QE4		PROPIETARIO	-	
	Parte Transporte:		PT01 - Camión unitario		
03 - Arrendador	XAMA620210DQ5		ARRENDATARIO	-	
	Parte Transporte:		PT01 - Camión unitario		
	Parte Transporte:		PT02 - Camión		
	Parte Transporte:		PT04 - Remolque		

Complemento Carta Porte versión 2.0 vs versión 3.0

En esta sección, se mostrarán los cambios que el **SAT** realizó de acuerdo al **Complemento Carta Porte** en sus diferentes versiones.

-  [Modificación en los catálogos del **Complemento Carta Porte** versión **3.0**.](#)
-  [Nuevos "Campos" y "Atributos" en el **Complemento Carta Porte** versión **3.0**.](#)
-  [Cambios en "Nodos" y "Atributos" para el **Complemento Carta Porte** versión **3.0**.](#)

Modificación en los catálogos del Complemento Carta Porte versión 3.0

Beneficio

A partir de ahora, se actualiza el "XSD" de los siguientes catálogos del **SAT** dentro de **CONTPAQi® Factura Electrónica** para el complemento **Carta Porte versión 3.0**.

- Actualizados:

1. CartaPorte.ini
2. MaterialPeligrosoCtaPorte.ini

- Nuevos

1. RegimenAduanero
2. RegistrolSTMO
3. SectorCOFEPRIS
4. FormaFarmaceutica
5. CondicionesEspeciales
6. TipoMateria
7. DocumentoAduanero

Para conocer los nuevos catálogos del **Complemento Carta Porte** versión **3.0** haz clic [aquí](#)

Nuevos "Campos" y "Atributos" para el Complemento Carta Porte versión 3.0

Enseguida se muestran los nuevos Campos, Atributos y Nodos para el complemento:

Complemento Carta Porte:

Atributo / Campo	Descripción
IdCCP	Este atributo servirá para mostrar los 36 caracteres del folio del complemento Carta Porte (IdCCP) versión 3.0 de la transacción de timbrado conforme al estándar RFC 4122, para la identificación del CFDI con complemento.
Régimen Aduanero	Desde este atributo, se mostrará el tipo de régimen que se encuentra asociado con el traslado de los bienes y/o mercancías de procedencia extranjera. De acuerdo al valor que se registre en los atributos TranspInternac y EntradaSalidaMerc, este atributo debe existir y contener un valor del catálogo c_RegimenAduanero.
ISTMO	En caso de trasladar mercancías al interior de los polos de desarrollo para el Bienestar del istmo de Tehuantepec. Para registrar las regiones, sí el traslado de los bienes y/o mercancías se realiza al interior de los Polos de Desarrollo para el Bienestar del istmo de Tehuantepec.
UbicacionPoloOrigen	Este campo servirá para registrar la región donde inicia el traslado al interior del Istmo. Depende de catálogo c_RegistroISTMO Cuando el atributo RegistroISTMO indique "Sí", entonces los atributos UbicacionPoloOrigen y UbicacionPoloDestino deben existir y contener un valor.
UbicaciónPoloDestino	Este campo servirá para registrar la región donde inicia el traslado al interior del Istmo. Depende de catálogo c_RegistroISTMO Cuando el atributo RegistroISTMO contenga "Sí", entonces los atributos UbicacionPoloOrigen y UbicacionPoloDestino deben existir y contener un valor.

Nodo Mercancías:

Atributo / Campo	Descripción
LogísticaInversaRecolección	Este campo servirá para expresar si se hace uso de alguno de los servicios de logística inversa recolección o devolución para el traslado de los bienes y/o mercancías. Esta relacionado con al Nodo "Mercancías:Autotransporte" y dependerá del valor registrado en atributo Autotransporte, entonces este atributo puede existir, caso contrario se debe omitir.

Nodo Mercancías - Mercancía:

Atributo / Campo	Descripción
SectorCOFEPRIS	En este atributo se podrá expresar la clasificación del producto que se traslada de los distintos medios de transporte y debe de contar con la autorización por la a correspondiente. Es dependiente del catálogo: "c_SectorCOFEPRIS".

NombreIngredienteActivo	El atributo, expresará el nombre común del ingrediente activo de los precursores, químicos de uso dual, plaguicidas o fertilizantes que se trasladan a través de distintos medios de transporte. 1-1000 caracteres Dependerá del valor que se seleccione en el atributo: "SectorCOFEPRIS", este atributo debe existir y tener un valor.
	NomQuimico Este atributo, servirá para mostrar el nombre de la sustancia activa de los precursores, químicos de uso dual o sustancias tóxicas que se traslada a través de los distintos medios de transporte. 1-150 caracteres Dependerá del valor que se seleccione en el atributo: "SectorCOFEPRIS", este atributo debe existir y tener un valor.
DenominacionGenericaPrincipal	El atributo expresará el fármaco o la sustancia activa del medicamento, psicotrópico o estupefaciente que se traslada a través de los distintos medios de transporte. 1-50 caracteres Dependerá del valor que se seleccione en el atributo: "SectorCOFEPRIS", este atributo debe existir y tener un valor.
DenominacionDistintiva	El atributo mostrará la marca con la que se comercializa el producto o nombre que le asigna el laboratorio o fabricante a sus especialidades farmacéuticas con el fin de distinguirlas de otras similares del medicamento, psicotrópico o estupefaciente que se traslada a través de los distintos medios de transporte. 1-50 caracteres Dependerá del valor que se seleccione en el atributo: "SectorCOFEPRIS", este atributo debe existir y tener un valor.
Fabricante	En el atributo se visualizará el nombre o razón social del establecimiento que realiza la fabricación o manufactura del medicamento, precursor, químico de uso dual, psicotrópico o estupefaciente que se traslada a través de los distintos medios de transporte. 1-240 caracteres Dependerá del valor que se seleccione en el atributo: "SectorCOFEPRIS", este atributo debe existir y tener un valor.
FechaCaducidad	El atributo servirá para registrar la fecha de caducidad del medicamento, psicotrópico o estupefaciente; o para expresar la fecha de reanálisis del precursor o químico de uso dual que se traslada a través de los distintos medios de transporte. Se expresa en la forma AAAA-MM-DD . Dependerá del valor que se seleccione en el atributo: "SectorCOFEPRIS", este atributo debe existir y tener un valor.
LoteMedicamento	Expresa la denominación que identifica y confiere trazabilidad del medicamento, precursor, químico de uso dual, psicotrópico o estupefaciente elaborado en un ciclo de producción y en las condiciones equivalentes de operación y durante un periodo. 1-10 caracteres Dependerá del valor que se seleccione en el atributo: "SectorCOFEPRIS", este atributo debe existir y tener un valor.
FormaFarmaceutica	Atributo para expresar la forma farmacéutica o mezcla del medicamento, precursor, químico de uso dual, psicotrópico o estupefaciente que presenta ciertas características físicas y una adecuada dosificación, conservación y administración. Dependerá del valor que se seleccione en el atributo: "SectorCOFEPRIS", este atributo debe existir y tener un valor.
CondicionesEspTransporte	Este atributo mostrará la condición en la cual es necesario mantener el medicamento, precursor, químico de uso dual, psicotrópicos o estupefacientes durante el traslado y almacenamiento. Dependerá del valor que se seleccione en el atributo: "SectorCOFEPRIS", este atributo debe existir y tener un valor.
RegistroSanitarioFolio	En este atributo se visualizará el registro sanitario o folio de autorización con el que cuenta la empresa para el traslado del medicamento, psicotrópico o estupefaciente. 1-15 caracteres

	Dependerá del valor que se seleccione en el atributo: "SectorCOFEPRIS", este atributo debe existir y tener un valor.
PermisoImportacion	Servirá para registrar el folio del permiso de importación con el que cuenta el medicamento precursor, químico de uso dual, psicotrópico o estupefaciente. 1-6 caracteres Dependerá del valor que se seleccione en los atributos: "TransplInternac" y "SectorCOFEPRIS", este atributo debe existir, en caso contrario se debe omitir. <i>Cuando en el atributo "CartaPorte:TransplInternac" se registre "Sí", el atributo "CartaPorte:EntradaSalidaMerc" contenga el valor "Entrada" y el atributo SectorCOFEPRIS contenga el valor "01", "02, o "03" este atributo debe existir, en caso contrario se debe omitir.</i>
FolioImpoVUCEM	En este atributo se podrá expresar el número de folio de importación VUCEM para la identificación del documento, para el traslado de medicamentos, precursores o químicos de uso dual, sustancias tóxicas, plaguicidas o fertilizantes. 1-25 caracteres Dependerá del valor que se seleccione en los atributos: "TransplInternac", "EntradaSalidaMerc" y "SectorCOFEPRIS", este atributo debe existir, caso contrario se debe omitir. <i>Cuando en el atributo "CartaPorte:TransplInternac" se registre "Sí", el atributo "CartaPorte:EntradaSalidaMerc" contenga el valor "Entrada" y el atributo SectorCOFEPRIS contenga el valor "01", "02, "04" o "05" este atributo debe existir, en caso contrario se debe omitir.</i>
NumCAS	Atributo para expresar el número Chemical Abstracts Service (CAS) con el que se identifica el compuesto químico de la sustancia tóxica. 1-15 caracteres Dependerá del valor que se seleccione en el atributo: "SectorCOFEPRIS", este atributo debe existir y tener un valor.
RazonSocialEmplmp	Expresará el número Chemical Abstracts Service (CAS) con el que se identifica el compuesto químico de la sustancia tóxica. 1-15 caracteres Dependerá del valor que se seleccione en el atributo: "SectorCOFEPRIS", este atributo debe existir y tener un valor. <i>Cuando en el atributo "CartaPorte:TransplInternac" se registre "Sí", el atributo "CartaPorte:EntradaSalidaMerc" contenga el valor "Entrada" y el atributo SectorCOFEPRIS contenga el valor "04", este atributo debe existir, en caso contrario se debe omitir.</i>
NumRegSanPlagCOFEPRIS	En esta atributo se visualizará el número de registro sanitario para plaguicidas o fertilizantes para su importación, comercialización y uso están permitidos en México, mismo que emite la Comisión Intersecretarial para el Control del Proceso y Uso de Plaguicidas, Fertilizantes y Sustancias Tóxicas (CICLOPLAFEST). 1-60 caracteres Dependerá del valor que se seleccione en el atributo: "SectorCOFEPRIS", este atributo debe existir y tener un valor.
DatosFabricante	Servirá para registrar el país y nombre o razón social de quien produce o fabrica el ingrediente activo del plaguicida o fertilizante. 1-600 caracteres Dependerá del valor que se seleccione en el atributo: "SectorCOFEPRIS", este atributo debe existir y tener un valor.
DatosFormulador	Se podrá capturar el país y nombre o razón social de quien formula el ingrediente activo del plaguicida o fertilizante. 1-600 caracteres Dependerá del valor que se seleccione en el atributo: "SectorCOFEPRIS", este atributo debe existir y tener un valor.
DatosMaquilador	Se permitirá registrar el país y nombre o razón social de quien maquila el ingrediente activo del plaguicida o fertilizante.

	1-600 caracteres Dependerá del valor que se seleccione en el atributo: "SectorCOFEPRIS", este atributo debe existir y tener un valor.
UsoAutorizado	En este atributo se podrá registrar el uso autorizado del plaguicida o fertilizante de acuerdo a la regulación del país. 1-1000 caracteres Dependerá del valor que se seleccione en el atributo: "SectorCOFEPRIS", este atributo debe existir y tener un valor.
TipoMateria	Expresará el estado de la materia o producto al realizar una operación de comercio exterior a través de los distintos medios de transporte, por lo que dependerá de la información del catálogo: "c_TipoMateria" y del valor que se seleccione en el atributo: "TransplInternac", este atributo debe existir y tener un valor del catálogo, caso contrario se debe omitir. <i>Cuando el atributo "CartaPorte:Translntemac" se registré "Sí", este atributo debe contener un valor del catálogo: "catCartaPorte:c_TipoMateria", en casi contrario se debe omitir.</i>
DescripcionMateria	Servirá para expresar la descripción del estado de la materia o producto al realizar una operación de comercio exterior a través de los distintos medios de transporte. 1-50 caracteres Dependerá del valor que se seleccione en el atributo: "TipoMateria", este atributo debe existir y tener un valor, caso contrario se debe omitir. <i>Cuando el atributo "TipoMateria" contenga el valor "05" con descripción "Otra", este atributo debe existir, en caso contrario se debe omitir.</i>

Nuevo nodo - Documentación Aduanera

Nodo	Descripción
Documentación Aduanera	Podrás registrar la información del(los) documento(s) aduanero(s) que se encuentra(n) asociado(s) al traslado de los bienes y/o mercancías por los distintos medios de transporte de procedencia extranjera para acreditar la legal estancia o tenencia durante su traslado en territorio nacional. Dependerá del valor que se seleccione en los atributos: "TransplInternac" y "EntradaSalidaMerc", este atributo puede existir, en caso contrario, se debe omitir. <i>Cuando el atributo "CartaPorte:Transplntemac" se registre el valor "Sí" y el atributo "EntradaSalidaMerc" contenga el valor "Entrada", este nodo debe existir.</i> <i>Cuando el atributo "CartaPorte:Transplntemac" se registre el valor "Sí" y el atributo "EntradaSalidaMerc" contenga el valor "Salida", este nodo puede existir.</i> <i>En cualquier otro caso no debe existir.</i>

Atributos del nodo - Documentación Aduanera

Atributo / Campo	Descripción
TipoDocumento	Mostrará el tipo de documento aduanero que se encuentra asociado al traslado de los bienes y/o mercancías de procedencia extranjera durante su traslado en territorio nacional y dependerá de la información del catálogo: "c_DocumentoAduanero" (20 registros). <i>Cuando el atributo "EntradaSalidaMerc" contenga el valor "Salida", este atributo debe contener una clave distinta de "01" del catálogo "catCartaPorte:c_DocumentoAduanero".</i>

NumPedimento	<p>Expresará el número de pedimento de importación que se encuentra asociado con el traslado de los bienes y/o mercancías de procedencia extranjera para acreditar la legal estancia y tenencia durante su traslado en territorio nacional.</p> <p><u>NumPedimento</u> se expresa en el siguiente formato: últimos 2 dígitos del año de validación seguidos por dos espacios, 2 dígitos de la aduana de despacho seguidos por dos espacios, 4 dígitos del número de la patente seguidos por dos espacios, 1 dígito que corresponde al último dígito del año en curso, salvo que se trate de un pedimento consolidado iniciado en el año inmediato anterior o del pedimento original en una rectificación, seguido de 6 dígitos de la numeración progresiva por aduana. Longitud máxima de 21 caracteres.</p> <p>Depende del valor que se indique en los atributos "EntradaSalidaMerc" y "TipoDocumento", este atributo debe existir, caso contrario se debe omitir.</p> <p><i>El valor registrado como NumPedimento se debe validar contra los catálogos de Aduanas, PatenteAduanas y NumPedimentoAduana de los catálogos de CFDI.</i></p>
IdentDocAduanero	<p>Mostrará el identificador o folio del documento aduanero que se encuentra asociado con el traslado de los bienes y/o mercancías de procedencia extranjera para acreditar la legal estancia o tenencia durante su traslado en territorio nacional.</p> <p>1-150 caracteres</p> <p><i>Cuando el atributo "TipoDocumento" contenga un valor distinto a "01" del catálogo de "catCartaPorte:c_DocumentoAduanero", este atributo debe existir, en caso contrario se debe omitir.</i></p>
RFCImpo	<p>Para expresar el RFC del importador de los bienes y/o mercancías que fue registrado en la documentación aduanera correspondiente y este se encuentre en la lista de RFC inscritos no cancelados del SAT (I_RFC).</p> <p><i>Cuando el atributo "Documentación Aduanera:NumPedimento" contenga un valor, este atributo debe existir y contener un RFC que se encuentre en la lista de RFC inscritos no cancelados del SAT (I_RFC) o un RFC genérico, en caso contrario se debe omitir.</i></p>

Nuevo nodo - IdentificaciónVehicular

Atributos del nodo	
Atributo / Campo	Descripción
PesoBrutoVehicular	<p>Indicará en toneladas el peso bruto vehicular permitido del autotransporte de acuerdo a la NOM-SCT-012-2017 que es utilizado para realizar el traslado de los bienes y/o mercancías.</p> <p>Valor mínimo: 0.01 (3 toneladas)</p> <p>Decimales: 2</p>

Nodo Mercancías / TransporteMaritimo

Atributos del nodo	
Atributo / Campo	Descripción
Puntal	<p>Servirá para registrar la longitud del puntal, definida en pies, con la que cuenta la embarcación o el buque en el que se transportan los bienes y/o mercancías.</p> <p>Valor mínimo: 0.01 (5 o 6 enteros)</p> <p>Decimales: 2</p>

PermisoTempNavegaci	Se podrá registrar el permiso temporal de navegación de la embarcación o buque que transporta los bienes y/o mercancías. 1-19 caracteres <i>Cuando el atributo "NacionalidadEmbarc" contenga un valor distinto de "MEX" este atributo debe existir y contener un valor, en caso contrario se debe omitir.</i>
IdCCPRelacionado	Este atributo te permitirá capturar el identificador del complemento Carta Porte (IdCCP) de un CFDI previamente certificado para el traslado de bienes o mercancías mediante autotransporte, únicamente aplica para traslados mediante ferri. 36 caracteres <i>Atributo condicional para registrar el identificador del complemento Carta Porte (IdCCP) de un CFDI previamente certificado para el traslado de bienes o mercancías mediante autotransporte, únicamente aplica para traslados mediante ferri.</i>
PlacaVMCCP	Almacena los caracteres alfanuméricos, sin guiones ni espacios de la placa vehicular del autotransporte registrado en el CFDI con complemento Carta Porte del autotransporte, únicamente aplica para traslado mediante ferri. Depende del valor que se registre en el atributo: "TipoContenedor" para que deba existir este campo y tener un valor.
FechaCertificacionCCP	Se podrá registrar la fecha y hora de certificación del CFDI con complemento Carta Porte del autotransporte, únicamente aplica para traslado mediante ferri. Depende del valor que se registre en el atributo: "TipoContenedor" para que deba existir este campo y tener un valor.

Nuevo nodo - RemolquesCCP

Nodo	Descripción
RemolquesCCP	Podrás registrar los datos del(los) remolque(s) o semirremolque(s) que se adaptan al autotransporte que realizó el traslado de los bienes y/o mercancías registrado en el CFDI con complemento Carta Porte de autotransporte, únicamente aplica para traslado mediante ferri. <i>Cuando la clave del atributo "TransporteMaritimo:Contenedor:TipoContenedor" sea "CM011" con descripción "Ferri" del catálogo "catCartaPorte:c_ContenedorMaritimo", este nodo debe existir.</i>

Atributos del nodo

Atributo / Campo	Descripción
SubTipoRemCCP	Expresará la clave del subtipo de remolque o semirremolques que se emplean con el autotransporte que realizó el traslado de los bienes y/o mercancías registrado en el CFDI con complemento Carta Porte, únicamente aplica para traslado mediante ferri. Dependerá de lo que se tenga registrado en el catálogo "c_SubTipoRem".
PlacaCCP	Se visualizarán los caracteres alfanuméricos, sin guiones ni espacios de la placa vehicular del autotransporte registrado en el CFDI con complemento Carta Porte, únicamente aplica para traslado mediante ferri.

Consulta [aquí](#) la guía de llenado para el **Complemento Carta Porte** versión **3.0**.

Cambios en "Nodos" y "Atributos" para el Complemento Carta Porte versión 3.0.

A continuación se enlistan las modificaciones realizadas en los "Nodos" y "Atributos" a nivel de Complemento Carta Porte en su versión 3.0:

Atributo	Modificación
Versión	Se modifica a la versión 3.0.

Nodo Ubicaciones / Ubicación

Atributo	Modificación
NumRegIdTrib	Se agrega la validación "Cuando el valor registrado en el atributo "Ubicaciones:Ubicacion:RFCRemitenteDestinatario" sea el RFC genérico extranjero (XEXX010101000), este atributo debe contener un valor, <i>en caso contrario se debe omitir</i> .

Nodo Mercancías

Atributo	Modificación
PesoBrutoTotal	El valor registrado en este atributo debe ser igual a la suma de los atributos "Mercancías:Mercancia:PesoEnKg" <i>siempre que exista alguno de los siguientes nodos:</i> <ul style="list-style-type: none">"Mercancías:Autotransporte""Mercancías:TransporteAereo""Mercancías:TransporteFerroviario"

Nodo Mercancías - Autotransporte

Atributo	Modificación
PermSCT	Atributo para registrar la clave del tipo de permiso proporcionado por la <i>Secretaría de Infraestructura, Comunicaciones y Transportes (SICT)</i> o la autoridad análoga, el cual debe corresponder con el tipo de autotransporte utilizado para el traslado de los bienes y/o mercancías de acuerdo al catálogo correspondiente. Cambia la descripción para este atributo y se visualizará en 2 nodos (<i>TransporteMaritimo</i> y <i>TransporteAereo</i>).
NumPermisoSCT	Para registrar el número del permiso otorgado por la Secretaría de <i>Infraestructura, Comunicaciones y Transportes (SICT)</i> o la autoridad correspondiente, al autotransporte utilizado para el traslado de los bienes y/o mercancías Cambia la descripción para este atributo y se encontrará en 2 nodos (<i>TransporteMaritimo</i> y <i>TransporteAereo</i>).

AseguraMedAmb	Para registrar el nombre de la aseguradora, que cubre los posibles daños al medio ambiente, <i>cuando exista al menos una mercancía tipificada como material peligroso se debe registrar la información del atributo “AseguraMedAmbiente”</i> (aplicable para los transportistas de materiales, residuos o remanentes y desechos peligrosos).
PolizaMedAmbie	Atributo condicional para registrar el número de póliza asignado por la aseguradora, que cubre los posibles daños al medio ambiente, <i>cuando exista al menos una mercancía tipificada como material peligroso se debe registrar la información del atributo "AseguradoraMedAmbiente"</i> (aplicable para los transporte de materiales, residuos o remanentes y desechos peligrosos).
NumAutorizacion	Atributo para expresar el número de la autorización como agente naviero consignatario emitida por la <i>autoridad correspondiente</i> .

Nodo Contenedor

Nodo	Modificación
TransporteMaritim	Cambia a <i>Opcional</i>

Atributo	Modificación
MatriculaContened	Cambia a <i>Opcional / Condicional</i>
NumPrecinto	Cambia a <i>Condicional</i>

Nodo TransporteAereo

Atributo	Modificación
MatriculaAeronave	Cambia su longitud máxima hasta <i>11</i> caracteres
NombreFigura	Cambia a <i>Requerido</i>

Nodo	Modificación
PartesTransportes	Nodo condicional para indicar los datos de las partes del transporte de las cuales el emisor del comprobante es distinto al dueño de las mismas, por ejemplo; vehículos, máquinas, contenedores, plataformas, <i>entre otros</i> , etc; mismos que son utilizados para el traslado de los bienes y/o mercancías.

Nodo TransporteMaritimo

Atributo	Modificación
NumCertITC	Se elimina este atributo dentro del nodo TransporteMaritimo

Cambios en Validaciones adicionales a realizar por el PAC

Validaciones a nivel de CFDI

Atributo	Modificación
Uso de CFDI - Receptor	Cuando el atributo "Comprobante:TipoDeComprobante" contenga el valor "T", que corresponde a la descripción de "Traslado", el valor de este atributo debe ser <i>igual a "S01" con descripción "Sin efectos fiscales". Para CFDI 4.0 y posteriores.</i>

Nodo / Atributo	Modificación
Pedimentos / Pedimento	Se elimina el nodo Pedimento y su atributo Pedimento

Nodo / Atributos	Modificación
Información Aduanera	Se agrega el nodo Información Aduanera y sus atributos: 1. TipoDocumento 2. NumPedimento 3. IdentDocAduanero 4. RFCImpo

Anexo 20 versión 4.0

Nueva clave "05 - Sí objeto de impuesto, IVA crédito PODEBI" en el campo Objeto Impuesto

C543716

Introducción

El pasado día **05 de diciembre de 2023** se publicó en el portal del **SAT** una actualización a los Catálogos del CFDI versión 4.0 con relación C_ObjetoImp en donde se agregó la clave *05 “Sí objeto de impuesto, IVA crédito PODEBI”* que entrará en vigor a partir del 6 de diciembre de 2023.

c_ObjetoImp	Descripción	Fecha de inicio de vigencia
05	Sí objeto del impuesto, IVA crédito PODEBI	06/12/2023

Para más información consulta el documento [Catálogo CFDI versión 4.0 del Anexo 20](#).

Beneficio

A partir de esta versión, se permitirá seleccionar la clave *05 “Sí objeto de impuesto, IVA crédito PODEBI”* en el campo **Objeto de impuesto** al capturar un movimiento en documentos cuyo modelo sea tipo **factura**.



Importante

Al utilizar esta nueva clave, **no** se incluirá el nodo de impuestos correspondientes en el **CFDI** versión **4.0**.

Configuración

Al capturar un movimiento, selecciona la clave *05 “Sí objeto de impuesto, IVA crédito PODEBI”* en el campo **Objeto Impuesto**:



Nota

Esta opción se mostrará por cada **Movimiento** capturado.

Movimiento

Nuevo Guardar Borrar Ayuda Cerrar

1. General 5. Complemento

Servicio: (Ninguno) F3 (Ninguno)

Cantidad: 0.00 (N)

Precio: 0.00

Objeto Impuesto: 05
Sí objeto del impuesto, IVA crédito PODEBI. F3

Descuento 1 0.00 % 0.00

I.V.A 0.00

Texto extra 3

Neto: 0.00 Descuentos: 0.00 Impuestos: 0.00 Total: 0.00

* Obligatorio



Importante

No olvides habilitar la opción "Seleccionar objeto impuesto al capturar movimiento", desde la pestaña 3.- Impuestos y descuentos de la configuración del **Concepto**.

Conceptos / Factura al Contado

Guardar Nuevo Fórmulas Domicilio Borrar Ayuda Cerrar

Código: 5 F3 Inactivo

Nombre: Factura al Contado

4. Transformaciones 5. Comprobante Fiscal Digital / CFDI

1. Datos Generales 2. Movimiento 3. Impuestos y descuentos

Configuración de descuentos:

Campo	Porcentaje	Importe	Base del Cálculo	Buscar Valor en...
Descuento 1	Escritura	Escritura	Neto	<Ninguno>
Descuento 2	Sin Uso	Sin Uso	Calcular en Cascada	<Ninguno>
Descuento 3	Sin Uso	Sin Uso	Calcular en Cascada	<Ninguno>

Configuración de impuestos:

Campo	Porcentaje	Importe	Base del Cálculo	Buscar Valor en...
I.V.A	Oculto	Lectura	Neto - Descuentos	General
EPS Tasa	Sin Uso	Sin Uso	Calcular en Cascad	<Ninguno>
EPS Cuota	Sin Uso	Sin Uso	Calcular en Cascad	<Ninguno>

Configuración de retenciones:

Campo	Porcentaje	Importe	Base del Cálculo	Buscar Valor en...
Retención I.S.R	Sin Uso	Sin Uso	Neto - Descuentos	<Ninguno>
Retención I.V.A	Sin Uso	Sin Uso	Neto-Descuentos	<Ninguno>

☒ Seleccionar objeto impuesto al capturar movimiento

* Obligatorio

XML

Dentro del archivo **XML** se mostrará de la siguiente manera:

```
<cfdi:Comprobante xmlns:cfdi="http://www.sat.gob.mx/cfd/4" xmlns:xsi="http://www.w3.org/2001/XMLSchema-instance" xmlns:leyendasFisc="http://www.sat.gob.mx/http://www.sat.gob.mx/sitio_internet/cfd/4/cfdv40.xsd http://www.sat.gob.mx/leyendasFiscales http://www.sat.gob.mx/sitio_internet/cfd/leyendasFiscales/ley
LugarExpedicion="44600" MetodoPago="PUE" Moneda="MXN" NoCertificado="000000000000000000" Sello=" " Serie="FCon" SubTotal="21.80" TipoDeComprobante="I" T
<cfdi:Emisor Nombre="ESCUELA KEMPER URGATE SA DE CV" RegimenFiscal="601" Rfc="EKU9003173C9"/>
<cfdi:Receptor DomicilioFiscalReceptor="20247" Nombre="SABINO ARAUJO AMADOR" RegimenFiscalReceptor="606" Rfc="AAAS560528JQ9" UsoCFDI="G03"/>
<cfdi:Conceptos>
  <cfdi:Concepto Cantidad="2.00" ClaveProdServ="44122000" ClaveUnidad="H87" Description="FOLDER" Importe="21.80" NoIdentificacion="PR009" ObjetoImp="05"
</cfdi:Conceptos>
```

Consulta [aquí](#) la información relacionada al **Objeto de impuesto**.

Consideraciones

Los documentos **REP** que pagan **CFDIs** de ingreso que contengan Objeto Impuesto 05 “*Sí objeto de impuesto, IVA crédito PODEBI*”, tendrán el siguiente comportamiento:

- Si sólo se tiene un concepto con **Objeto Impuesto** “05”, entonces el Objeto Impuesto DR será también “05”.
- Si se tienen varios conceptos, algunos con objeto de impuesto y algunos con objeto impuesto “05”, el Objeto de impuesto DR será “02”. El desglose de impuestos sólo mostrará lo que sí se incluyó en el CFDI de ingreso.

Complemento Leyendas fiscales

Considera que tendrás la posibilidad de capturar un texto en el campo "Leyenda fiscal (1)" a nivel documento, al utilizar el complemento **Leyendas fiscales**.



Recuerda

El complemento permite incluir en la factura, leyendas que son consideradas en las disposiciones fiscales, distintas a las que se mencionan en el estándar técnico del comprobante.

Este complemento permite incorporar a una factura los siguientes datos:

- Ley, Resolución o Disposición fiscal que regula la leyenda.
- Número de Artículo o en su caso Regla que regula la obligación de la leyenda.
- La leyenda fiscal.

Al ingresar a la pestaña 5. *Complemento* desde el documento, podrás capturar información necesaria para el complemento **Leyendas fiscales** desde el campo antes mencionado.

Factura / Factura al Contado

Nuevo Guardar Imprimir Timbrar/entregar Relacionar CFDIs Asociar CFDI Ver CFDI Cancelar Borrar Pagar Saldar Ayuda Cerrar Adicionales

CONTPAQ i® FACTURA ELECTRÓNICA

Concepto Factura al Contado	Fecha 18/12/2023	Serie Folio 45 F3	Cliente CL2
Moneda Peso Mexicano	Tipo de cambio 1.0000	SABINO ARAUJO AMADOR	

☐ Impreso

1 Movimientos | 2 Generales | 4 Complemento | 5 Información Adicional | 6 Usuario | 7 Pagos | 8 Expediente

Datos generales del Complemento:

Complemento: Leyendas fiscales

Ley, Resolución o Disposición fiscal

Número de artículo o regla

Operación realizada al interior de los PODEBI

Leyenda fiscal (1)

Leyenda fiscal (2)

Leyenda fiscal (3)

Consideración

No olvides asignar el complemento **Leyendas fiscales** desde el cliente.

Cientes

Guardar Nuevo Domicilio Cuentas Emitir/Enviar Leer CSF Borrar Ayuda Cerrar

Código: CL2 F3 Fecha de Registro: 24/10/2022

Nombre: SABINO ARAUJO AMADOR ☐ Inactivo

1. Datos generales | 4. Addenda | 5. Complemento | 6. Usuario | 8. Expediente

Datos del complemento:

Nombre largo:

Complemento: Leyendas fiscales

Guardar Complemento

XML:

```
<cfdi:Comprobante xmlns:cfdi="http://www.sat.gob.mx/cfd/4" xmlns:xsi="http://www.w3.org/2001/XMLSchema-instance" x
http://www.sat.gob.mx/sitio_internet/cfd/4/cfdv40.xsd http://www.sat.gob.mx
LugarExpedicion="44600" MetodoPago="PUE" Moneda="MXN" NoC
<cfdi:Emisor Nombre="ESCUELA KEMPER URGATE SA DE CV" Re
<cfdi:Receptor DomicilioFiscalReceptor="20247" Nombre="
▼<cfdi:Conceptos>
<cfdi:Concepto Cantidad="2.00" ClaveProdServ="44122006"
</cfdi:Conceptos>
▼<cfdi:Complemento>
▼<leyendasFisc:LeyendasFiscales version="1.0">
<leyendasFisc:Leyenda textoLeyenda="Operación realizada al interior de los PODEBI"/>
</leyendasFisc:LeyendasFiscales>
</cfdi:Complemento>
</cfdi:Comprobante>
```

Dentro del nodo <cfdi:Complemento>, se mostrará el texto capturado en el campo Leyenda fiscal (1).

Nuevas Addendas

Addenda "SINTENOVO"

Folio-Ticket:C517341

A partir de esta versión, se añade la Addenda **SINTENOVO** a **CONTPAQi® Factura Electrónica**, con los siguientes campos de captura a nivel de:

Documento

Factura / Factura Crédito

Nuevo

Guardar

Imprimir

Timbrar/entregar

Relacionar CFDIs

Asociar CFDI

Ver CFDI

Cancelar

Borrar

Pagar

Saldar

Ayuda

Cerrar

Adicionales

CONTRAPAQ i® FACTURA ELECTRÓNICA

Concepto

Factura Crédito

Fecha

21/12/2023

Serie

Folio

2 F3

Cliente

CL01

Moneda

Peso Mexicano

Tipo de cambio

1.0000

SABINO ARAUJO AMADOR

Impreso

1 Movimientos

2 Generales

3 Addenda

5 Información Adicional

6 Usuario

7 Pagos

8 Expediente

Datos generales de la Addenda:

Addenda:

SINTENOVO

PO

Mejoras

Addendas

Folio-Ticket:D509207- 2023082510004249

En esta versión, se modifica la Addenda **Comercial Mexicana Postfacturación** para que, aparezca el nodo `<InvoiceCreator>` dentro del **XML**.

```
▼<InvoiceCreator>
  <gln>3243324233422</gln>
  <alternatePartyIdentification type="VA">324233324234332</alternatePartyIdentification>
  ▼<nameAndAddress>
    <name>XOCHILT CASAS CHAVEZ</name>
    <streetAddressOne>Pablo Villaseñor</streetAddressOne>
    <city>Guadalajara</city>
    <postalCode>44600</postalCode>
  </nameAndAddress>
</InvoiceCreator>
```

Folio-Ticket:D491822 - 2023062210005926

A partir de ahora, se modifica la addenda **BioPappel** para que se permita timbrar documentos y se muestren todos los movimientos dentro del nodo <Recepcion> dentro del **XML**.

```
<cfdi:Addenda>
  <BioPappel IdProveedor="1000001041" Version="1.0">
    <OrdenCompra NumeroOC="4507492903">
      <Recepciones>
        <Recepcion IdRecepcion="5027937792">
          <Concepto PosOC="010" Cantidad="100.00" ValorUnitario="500.00" Importe="50000.00" Descripcion="producto 1"
            NoIdentificacion="1350020047609"/>
          <Concepto PosOC="020" Cantidad="100.00" ValorUnitario="1000.00" Importe="100000.00" Descripcion="producto 2"
            NoIdentificacion="1350020047600"/>
        </Recepcion>
        <Recepcion idRecepcion="5027001122">
          <Concepto PosOC="080" Cantidad="1.00" ValorUnitario="7500.00" Importe="7500.00" Descripcion="producto 8"
            NoIdentificacion="1350020040231"/>
          <Concepto PosOC="050" Cantidad="500.00" ValorUnitario="2000.00" Importe="1000000.00" Descripcion="producto 5"
            NoIdentificacion="1350020041092"/>
        </Recepcion>
      </Recepciones>
    </OrdenCompra>
  </BioPappel>
</cfdi:Addenda>
</cfdi:Comprobante>
```

En versiones anteriores, al tratar de timbrar el documento con dicha addenda, se mostraba el mensaje: *"Error en emisión/timbrado: La etiqueta de apertura 'Recepcion' en la línea 6 posición 2 no coincide con la etiqueta de cierre de 'Recepciones'. línea 11, posición 3"*.

Documentos

Folio-Ticket:D537002

A partir de ahora, al capturar y generar un documento de pago "REP" con la hora 00:07:00, te permitirá realizarlo sin ningún inconveniente.

Timbrado

Folio-Ticket: **D477281 - 2023052310002091**

A partir de esta versión, **CONTPAQi® Factura electrónica** permitirá timbrar documentos del complemento **Carta Porte** ingreso multidespacho con unidades mayores a los 20 caracteres.

Complementos

A partir de esta versión, se mostrará la ventana "Acerca de..." con nombre **CONTPAQ i Facturación CFDI 4.0**, ya que anteriormente el título de dicha ventana se visualizaba como: **CONTPAQ i Facturación CFDI 3.3**.



Folio-Ticket: D534754 - 2023092610002292

A partir de esta versión, al ejecutar el *"Reporte de ventas detallado por servicio"* no considerará los documentos generados con el complemento **Carta Porte** de tipo **Traslado**.

Folio-Ticket:**D526927 - 2023010310007219**

A partir de ahora, al utilizar la función *fCancelaDocumentoConMotivo* cuando se utiliza la *clave de cancelación 02* no se actualizará el campo *cCancelado* de la tabla **MGW10008**.

ADD

<TAREAS PENDIENTES>: Añada aquí la descripción. No olvide añadir una palabra clave para este tema.

Folio-Ticket:**D367569 - 2021112410004793**

[*Otros tickets relacionados...*](#)

A partir de ahora, al importar algunos documentos al **Administrador del Almacén Digital**, estos ya no se mostrarán en cero su folio.

Folio-Ticket:D491692 - 2023063010007436

A partir de ahora, al abrir el modelo de Hoja Electrónica para la generación de Factura Global "CONTPAQiFacturaNotasVenta", una vez capturada la información de la **forma de pago**, te permitirá guardar la que elijas.

Anteriormente, no se guardaba la forma de pago seleccionada y al cambiarla se volvía a seleccionar la que aparece por omisión.

Folio-Ticket:D367566 - 2021092110003099

A partir de esta versión, se mostrará el listado de empresas al ejecutar la *Hoja Electrónica* en el **Modelo Complemento Educativo**.

Folio-Ticket:D520593 - 2023110210000351, 2023110210003312.

A partir de esta versión, al timbrar un documento de factura global, el campo total corresponderá con la suma del subtotal menos descuentos. Anteriormente, no permitía realizar el timbrado por que había discrepancias entre las sumas de las cantidades en el documento.

Apéndice

Se anexa el listado de folios y tickets con relación a las mejoras en esta versión.

Folio	Ticket
D367569	2022042910002011
	2022090610004356
	2022080510003217
	2022062910004176
	2022061710003574
	2022042210002505
D511148	2023031410004171

Evalúa la documentación

I.S.C. Erika Liliana Valdes Sosa

L.P. Daniela Franco Fernández

Líder de producto **CONTPAQi®**
Factura electrónica

Generación de Conocimiento