

CONTPAQi

Software empresarial fácil y completo

Para ser más eficiente
en tus procesos

Cuentas con
CONTPAQi

www.contpaqi.com

Carta Técnica

CONTPAQi®

Herramientas complementarias

Perfil de este contenido:
Toda la comunidad **CONTPAQi®**

CONTPAQi® Herramientas complementarias 8.0.3

Versión: 8.0.3

Liberación: 27 de abril de 2023

20230417

Sistema	Versión	¿Compatible?
CONTPAQi® Contabilidad	15.5.0	Sí
CONTPAQi® Bancos	15.5.0	Sí
CONTPAQi® Nóminas	15.4.1	Sí
CONTPAQi® Comercial Premium	8.1.1	Sí
CONTPAQi® XML en línea +	3.1.1	Sí



Recuerda:

- Al actualizar una versión, es **OBLIGATORIO** cerrar el sistema.
- Programa el proceso de actualización y avisa oportunamente a los usuarios de las terminales antes de ejecutarlo.



Consideraciones:

- Para que **CONTPAQi® Herramientas complementarias** funcione de forma correcta en un sistema operativo **Windows Server 2016** es necesario que tengas instalado **.NET Framework versión 4.8 o superior**, de lo contrario al generar el PDF de tus documentos CFDI se mostrarán en blanco.
- A partir de la versión 7.0.1 de **CONTPAQi® Herramientas complementarias** concluyen los servicios de soporte técnico y mantenimiento a

Lucene y **Administrador de Documentos Digitales**.

- A partir de la versión **5.2.3** de **CONTPAQi® Herramientas Complementarias** es necesario contar con **CONTPAQi® Nóminas 12.3.1**, para que la simulación de **Carta Finiquito** se muestre correctamente, en caso contrario, la simulación no mostrará todos los conceptos correspondientes. Es importante se realice la actualización de ambos productos **CONTPAQi®**.
- Te recomendamos que tus aplicaciones **CONTPAQi®** utilicen la misma versión de **SQL** que hayas configurado para el **ADD**.
- Toma en cuenta que podrás continuar operando tus aplicaciones con la versión actual de **SQL** que tengas instalada.
- Al instalar **CONTPAQi® Herramientas Complementarias**, es necesario que tengas instalado previamente el **símbolo del sistema (CMD) de Windows®**.

Novedades

Beneficio

En esta versión se actualiza el listado de certificados de los **PACs** publicados por el **SAT**, para poder ser utilizados en los diferentes procesos de los sistemas **CONTPAQi®**:

-  Validación de XML
-  Carga de XML al ADD

El objetivo de este cambio es que puedas realizar la validación y carga de XML recibidos en **CONTPAQi® Administrador de Documentos Digitales** o desde el **Visor de Documentos Digitales**, de los XML que fueron timbrados con los nuevos certificados de **PACs**.

Certificados
00001000000516053874.cer
00001000000516627981.cer
00001000000518288286.cer
00001000000518507243.cer



Nota:

CONTPAQi® **Herramientas complementarias** desde su versión **5.0.4**, incluye además, un mecanismo de actualización en línea de estos certificados en caso de requerirlos al intentar realizar la carga al **ADD** de un **CFDI recibido** que fue timbrado con uno de ellos. Por eso, es importante cuentas al menos con esta versión.

CONTPAQi® Administrador de Documentos Digitales

Folio C458874

Beneficio

A partir de esta versión, al ingresar al **Administrador de Documentos Digitales** desde el icono de acceso directo será necesario contar con una contraseña para el usuario **Supervisor**; así como capturar un código **capacha** para la verificación del ingreso.

El objetivo de este cambio es que puedas tener un mejor control de los accesos al **Administrador de Documentos Digitales** que se realizan por fuera de los sistemas **CONTPAQi®**.




Recuerda:

Los sistemas **CONTPAQi®** que utilizan el **Administrador de Documentos Digitales**, son:

- **CONTPAQi® Contabilidad - Bancos**
- **CONTPAQi® Comercial Premium**
- **CONTPAQi® Nóminas**

Ejemplo:

Ingresa al **Administrador de Documentos Digitales** por fuera del sistema **CONTPAQi®**, o desde el icono de acceso directo.



Asigna el usuario Supervisor, haz clic en el botón **Entrar** sin capturar una contraseña, y se mostrará el siguiente mensaje:

Servidor de Aplicaciones

Supervisor

Contraseña

☐ Recordar

Captcha

DJaMr8e

Ingresar captcha



Error: El servidor no cuenta con contraseña, por seguridad deberá de asignarse una ingresando a la opción: CONTPAQi ® Configuración \ Conexión con el Administrador de Documentos Digitales (ADD) \ Usuario

Entrar

Derechos de autor Computación en Acción (1984-2023)



Importante:

¿Qué pasa si no cuento con una contraseña configurada, o no la recuerdo?

Podrás configurar una nueva contraseña para ingresar al **ADD** desde el icono de acceso directo,

para ver el proceso haz clic [aquí](#).

Adicional, en esta ventana también deberás capturar el código **capacha** de la imagen, para poder ingresar.

CONTPAQi®

Servidor de Aplicaciones

Supervisor

.....

☐ Recordar

Captcha


DJaMr8e


DJaMr8e 

Entrar

Derechos de autor Computación en Acción (1984-2023)

Consideraciones:

 Recuerda que para ingresar al **ADD** por fuera de los sistemas **CONTPAQi®**, es necesario utilizar el usuario **Supervisor**.

 Si lo deseas podrás actualizar  el código **Captcha**.

Configura una nueva contraseña para el ADD

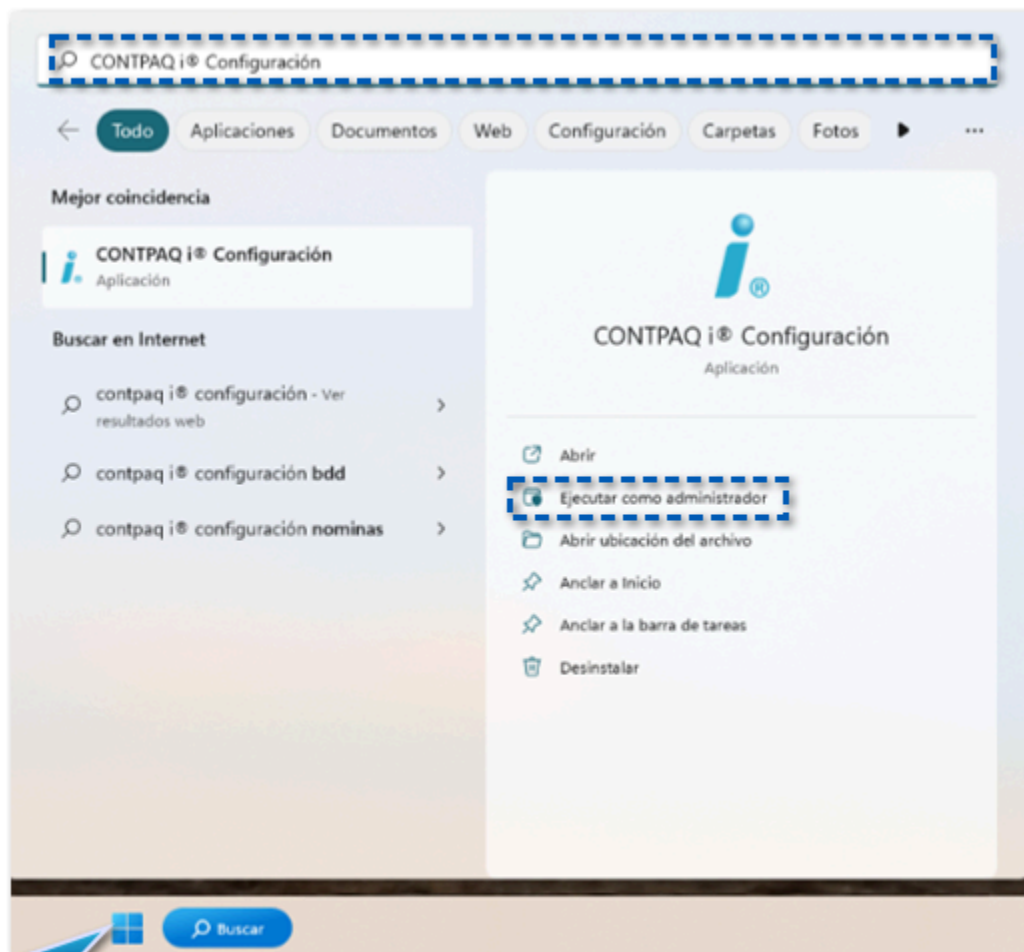
Realiza el siguiente proceso desde tu servidor, o instalación local:

Paso

Acción

1

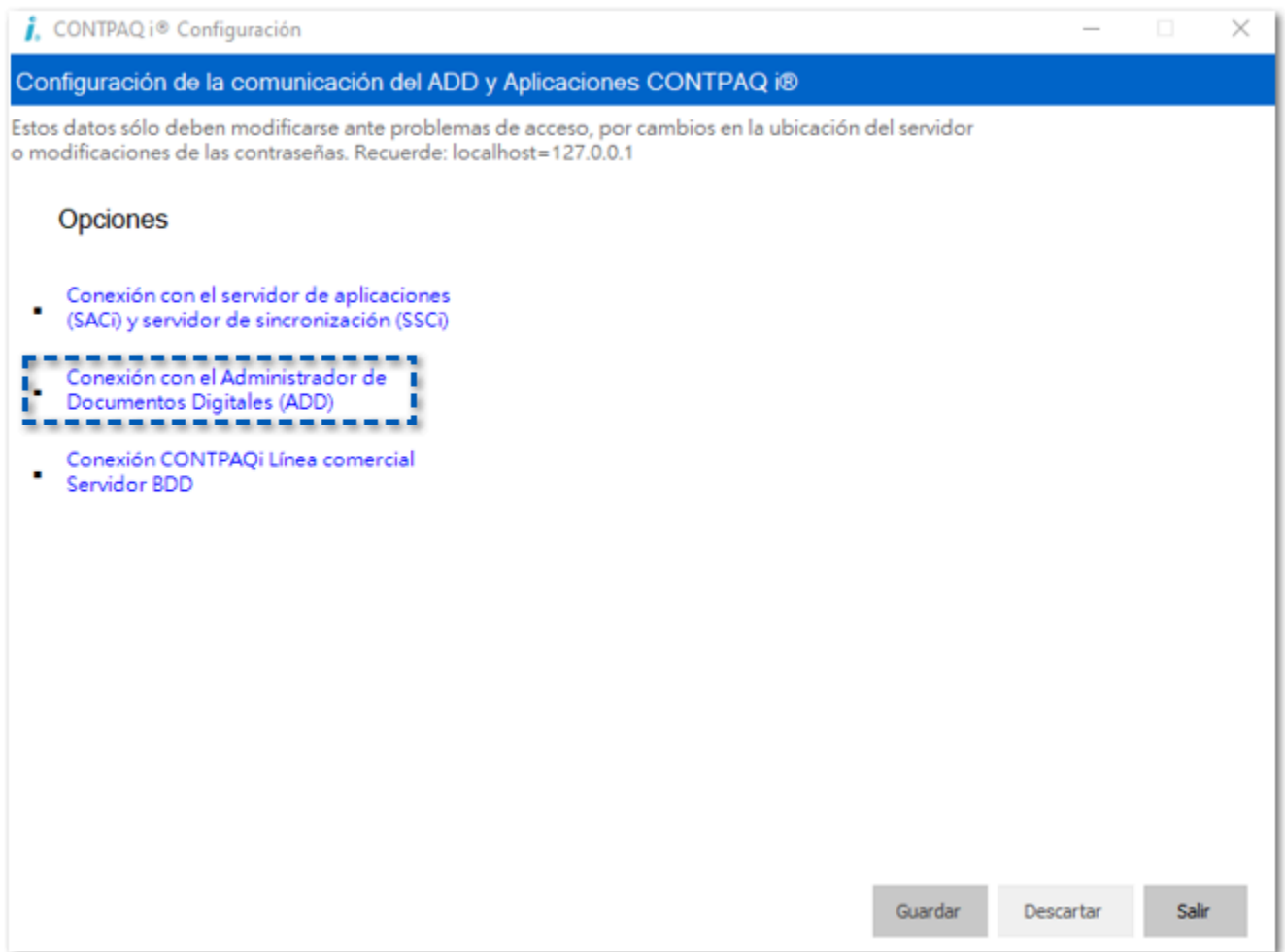
Haz clic en el botón de inicio de **Windows**, en el buscador captura **CONTPAQ i® Configuración**, y ejecuta la aplicación como administrador.



Haz clic en el botón de inicio de Windows.

2

Se mostrará la siguiente ventana, haz clic en **Conexión con el Administrador de Documentos Digitales (ADD)**.



3

Identifica la sección **Usuario acceso al ADD desde la WEB**, captura y confirma la nueva contraseña.

CONTPAQ i® Configuración

Configuración de la comunicación del ADD y Aplicaciones CONTPAQ i®

Estos datos sólo deben modificarse ante problemas de acceso, por cambios en la ubicación del servidor o modificaciones de las contraseñas. Recuerde: localhost=127.0.0.1

Opciones

- Conexión con el servidor de aplicaciones (SACi) y servidor de sincronización (SSCi)
- Conexión con el Administrador de Documentos Digitales (ADD)
- Conexión CONTPAQi Línea comercial Servidor BDD

Datos para la conexión ADD

Comunicación

Puerto visor ADD: 9081

con seguridad (SSL): 9082

Usuario acceso al ADD desde la WEB:

Usuario: supervisor

Contraseña nueva:

Confirme la contraseña:

Credenciales BDD para ADD SQL

Servidor SQL: (local)

Instancia SQL: COMPAC19

Usuario: sa

Guardar Descartar Salir

Acepta el mensaje de confirmación.

información

Guardado Correctamente

Ok

4

Finalmente, haz clic en el botón **Salir**.

CONTPAQ i® Configuración

Configuración de la comunicación del ADD y Aplicaciones CONTPAQ i®

Estos datos sólo deben modificarse ante problemas de acceso, por cambios en la ubicación del servidor o modificaciones de las contraseñas. Recuerde: localhost=127.0.0.1

Opciones	Datos para la conexión ADD
<ul style="list-style-type: none">Conexión con el servidor de aplicaciones (SACi) y servidor de sincronización (SSCi)Conexión con el Administrador de Documentos Digitales (ADD)Conexión CONTPAQi Línea comercial Servidor BDD	<p>Comunicación</p> <p>Puerto visor ADD: 9081</p> <p>con seguridad (SSL): 9082</p> <p>Usuario acceso al ADD desde la WEB:</p> <p>Usuario: supervisor</p> <p>Contraseña nueva:</p> <p>Confirme la contraseña:</p> <p>Credenciales BDD para ADD SQL</p> <p>Servidor SQL: (local)</p> <p>Instancia SQL: COMPAC19</p> <p>Usuario: sa</p> <p>Guardar Descartar Salir</p>

5

¡Y listo!, ya tiene configurada una contraseña para ingresar al **Administrador de Documentos Digitales**, desde el icono de acceso directo.

Actualización de plantillas de CONTPAQi® Nóminas

Folio C460983

Beneficio

En esta versión, se incluyen en el instalador de **CONTPAQi® Herramientas complementarias** las Plantillas de Formatos Digitales actualizadas de **CONTPAQi® Nóminas**, para que en el **PDF** del **CFDI 4.0** no se muestre la etiqueta **Forma de pago**, ya que con base al estándar del **CFDI 4.0**, este **atributo** ya no existe en **CFDI de nómina 4.0**.



Recuerda:

Los formatos que vienen por default son:

- **Plantilla_Nomina_SinConceptoCero_CFDI.rdl**
- **Plantilla_Nomina_CFDI.rdl**
- **Plantilla_Nomina_Total_SinConceptoCero_CFDI.rdl**
- **Plantilla_Nomina_Total_CFDI.rdl**

En una instalación por default se encuentran en la ruta:
**C:\Compac\Empresas\Reportes\Formatos Digitales
\reportes_Servidor\Nominas**

Para consultar más detalles sobre este cambio, haz clic [aquí](#).

Mejoras

Formato PDF

En esta versión, al visualizar la **Vista preliminar** de un documento de factura se mostrará el importe de los impuestos del movimiento de forma correcta, al utilizar el formato: **Formato_Factura_Global_40.rdl**.

Receptor

Cliente: XOCHILT CASAS CHAVEZ

RFC: CACX7605101P8

Uso CFDI: S01 - Sin efectos fiscales

Exportación: 01 - No aplica

Domicilio Fiscal: 44600

Régimen Fiscal: 612 - Personas Físicas con Actividades Empresariales y Profesionales

Domicilio: México 44600

Información del CFDI Global

Periodicidad

Meses

Año

Información de cancelación

Motivo de cancelación:

Folio relacionado:

Cantidad	Unidad	Clave Unid ad SAT	Clave Prod/Ser vicio	Descripción	Valor unitar io	Descuento	Impuestos	Importe
1.00000	(Ninguno)	PCE - PCE	01010101 - No existe en el catálogo	Producto Uno	\$1,445,000. 00	\$0.00	IVA, - 115600,	\$1,445,000.00

Anteriormente, al visualizar la **Vista preliminar** de un documento de factura no se mostrará el importe de los impuestos del movimiento de forma correcta, al utilizar el formato: **Formato_Factura_Global_40.rdl**.

Evalúa este documento

IC Raúl Cuitlahuac Velasco González

L.I. Patricia Islas López

Líder de producto

CONTPAQi® Herramientas complementarias

Generación de Conocimiento

Evalúa la documentación [haz clic aquí](#).